



DRPFE 03 | 2022

Boletim Informativo do  
Programa Operacional  
**AÇORES 2020**





**Nuno Melo Alves**  
GESTOR DO PROGRAMA

**Ficha Técnica:**

**Título:** Boletim Informativo do Programa Operacional Açores 2020

**Edição:** Direção Regional do Planeamento e Fundos Estruturais

**Data de edição:** fevereiro de 2022

**Fotografia Capa:** Fonte Jordão, Ilha de Santa Maria - Açores

## NOTA DE ABERTURA

O Programa Operacional dos Açores, no atual Quadro Comunitário 2014-2020, tem vindo a registar as mais elevadas taxas de absorção e de execução efetiva dos fundos estruturais europeus. As propostas de investimento público e principalmente as intenções de investimento privado aumentaram, com uma boa variedade de projetos, quer no âmbito do empreendedorismo, da modernização e capacitação, da inovação, do aumento de escala e também da diferenciação.

No dia 9 de setembro de 2020, foi aprovada pela Comissão Europeia uma reprogramação extraordinária do PO Açores 2020, através da Decisão nº C (2020) 6254, com o objetivo de mobilizar recursos financeiros para o combate à Covid-19, focados nas necessidades de apoio na área da saúde e do apoio às empresas e às famílias.

No PO Açores 2020, até dezembro de 2021, foram abertos 256 concursos para apresentação de candidaturas ao programa, com uma dotação global de 1.716 milhões de euros de fundo.

O nível de compromisso do Programa atingiu os 1.305 milhões de euros de fundo, decorrente da contratualização com operações aprovadas, traduzindo uma taxa de compromisso de cerca de 106%.

A execução financeira atingiu os 883 milhões de euros, traduzindo uma taxa de execução de 72% da dotação global dos fundos que integram o PO Açores 2020.

O montante de comparticipação dos fundos europeus injetado na economia regional, por via das transferências para os beneficiários regionais com operações em curso, ascende a 889 milhões de euros.

Os dados deste boletim que a seguir se apresentam, estão organizados e sistematizados para uma leitura simples, mas relativamente aprofundada, sobre a aplicação do Fundo Europeu de Desenvolvimento Regional (FEDER) e do Fundo Social Europeu (FSE) nos Açores, seguindo conceitos e informação prestada a nível nacional, neste âmbito.

Direção Regional do Planeamento e Fundos Estruturais



## APRESENTAÇÃO DO PO AÇORES 2020

O PO AÇORES 2020 é um programa participado pelos fundos estruturais comunitários FEDER (Fundo Europeu de Desenvolvimento Regional) e FSE (Fundo Social Europeu), para o período de programação 2014-2020, sendo aprovado pela Comissão Europeia através da Decisão C (2014) 10176, de 18 de dezembro.

O Programa foi preparado pelo Governo dos Açores, sintetizando um conjunto muito amplo de consultas e contribuições de uma grande diversidade de agentes regionais, expressando as principais propostas em matéria de política regional de desenvolvimento para o futuro próximo, na observância das principais linhas de orientação da Estratégia Europeia 2020 e do Acordo de Parceria Nacional.

Concentrando o PO AÇORES 2020 a quase totalidade das intervenções com cofinanciamento pelos dois fundos estruturais – FEDER e FSE - no arquipélago, o leque de objetivos temáticos e das prioridades de investimento selecionadas é amplo e diversificado, contemplando as diversas vertentes das políticas públicas orientadas para o crescimento económico inteligente, do fomento do emprego, da inclusão social e da sustentabilidade ambiental, permitindo aos agentes locais acederem a recursos financeiros que viabilizarão os seus projetos de desenvolvimento nas diferentes áreas de intervenção e setores da economia e da sociedade. Destaca-se ainda o apoio específico do Fundo Estrutural FEDER de que a Região beneficia, mercê da sua condição de Região Ultraperiférica, conforme reconhecido no artigo 349.º do Tratado sobre o Funcionamento da União Europeia, para o financiamento de obrigações de serviço público de transporte de passageiros entre as ilhas dos Açores.

A 28 de junho de 2021, foi aprovada a reprogramação REACT-EU que reforçou o programa em 96 milhões de euros. O REACT-EU é uma iniciativa que dá continuidade e alarga as medidas de resposta a situações de crise constantes da Iniciativa de Investimento de Resposta à Crise do Coronavírus (CRII) e da Iniciativa de Investimentos de Resposta à Crise do Coronavírus + (CRII+), com o fim de proporcionar o financiamento adicional aos setores mais importantes da economia e que são cruciais para estabelecer a base para uma recuperação sólida.

Com a reprogramação, o Programa Operacional dispõe de um envelope financeiro de cerca de 1.233 milhões de euros, em que 866,5 milhões de euros estão afetos a intervenções financiadas pelo Fundo Europeu de Desenvolvimento Regional (FEDER) e 366,9 milhões de euros pelo Fundo Social Europeu (FSE). Com esta repartição é sinalizada de forma muito clara que as políticas ativas de emprego, de formação e de qualificação têm uma prioridade nas políticas públicas, traduzindo-se, em termos financeiros e em comparação com o período de programação 2007-2013, num reforço de 246 milhões de euros da dotação que se atribuiu ao fundo que financiará estas políticas, o Fundo Social Europeu.

O Programa Operacional encontra-se estruturado em 15 eixos prioritários e em 42 prioridades de investimento, enquadrados em grandes temas da estratégia 2020, o Crescimento Inteligente, o Crescimento Sustentável e o Crescimento Inclusivo.

## CRESCIMENTO INTELIGENTE



### EIXO 1

Investigação, Desenvolvimento Tecnológico e Inovação



### EIXO 2

Melhorar o Acesso à Tecnologias da Informação e da Comunicação, bem como a sua Utilização e Qualidade



### EIXO 3

Competitividade das Empresas Regionais

## CRESCIMENTO SUSTENTÁVEL



### EIXO 4

Economia de Baixo Carbono



### EIXO 5

Alterações Climáticas e Prevenção e Gestão de Riscos



### EIXO 6

Ambiente e Eficiência dos Recursos



### EIXO 7

Transportes Sustentáveis e Principais Redes de Infraestruturas

## CRESCIMENTO INCLUSIVO



### EIXO 8

Emprego e Mobilidade Laboral



### EIXO 9

Inclusão Social e Combate à Pobreza



### EIXO 10

Ensino e Aprendizagem ao Longo da Vida



### EIXO 11

Capacidade Institucional e Administração Pública Eficiente

## ULTRAPERIFERIA



### EIXO 12

Alocação Específica para a Ultraperiferia

## ASSISTÊNCIA TÉCNICA



### EIXO 13

Assistência Técnica

## REACT-EU



### EIXO 14

Promoção da Recuperação da Crise no Contexto da Pandemia de COVID-19 - FEDER



### EIXO 15

Promoção da Recuperação da Crise no Contexto da Pandemia de COVID-19 - FSE

## APLICAÇÃO DOS FUNDOS EUROPEUS NOS AÇORES (FEDER E FSE)



106%

Taxa de Compromisso



72%

Taxa de Execução



101%

Taxa de Reembolso

No final do 4º trimestre de 2021, o nível de compromisso do Programa ascendia a 1.304 M€ de fundo estrutural comunitário (FEDER e FSE), correspondendo a 9.177 projetos aprovados. O investimento elegível associado a estes compromissos de financiamento corresponde a 1.768,3 M€. Em termos relativos, estão comprometidos 106% da dotação global dos fundos estruturais, correspondendo a uma dotação de 111,5% da dotação FEDER e de 94,5% da dotação FSE.

Em termos relativos, 72% da dotação global dos fundos do PO Açores 2020 já está executada. Em termos percentuais, há um aumento de 6 p.p. em relação ao trimestre anterior.

O montante de meios financeiros já introduzidos na economia regional ascendeu os 889 M€, o equivalente a 72,1% dos fundos programados e a 67,7% do total de fundos aprovados.

As aprovações no FEDER totalizam cerca de 967 M€, enquanto as aprovações no FSE atingem o montante de 338 M€.

No FEDER foram executados 596 M€ e no FSE 287 M€.

Os pagamentos efetuados pelo FEDER totalizam 597 M€, enquanto os pagamentos realizados pelo FSE atingem o montante de 292 M€.

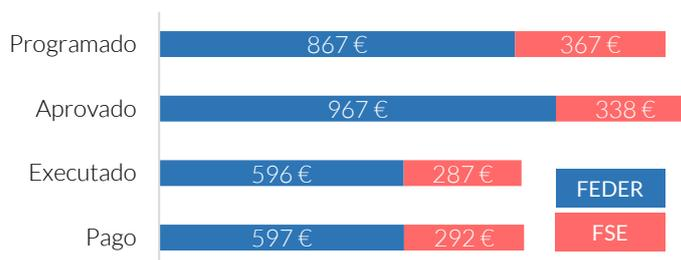
Comparando o valor da despesa com o fundo estrutural aprovado nas candidaturas, a taxa de realização é de 67,69%.

A taxa de execução do FEDER situa-se nos 68,8%, enquanto a taxa de execução do FSE atinge os 78,22%, correspondendo a um aumento de 6 p.p. e de 5 p.p. respetivamente, relativamente ao trimestre anterior.

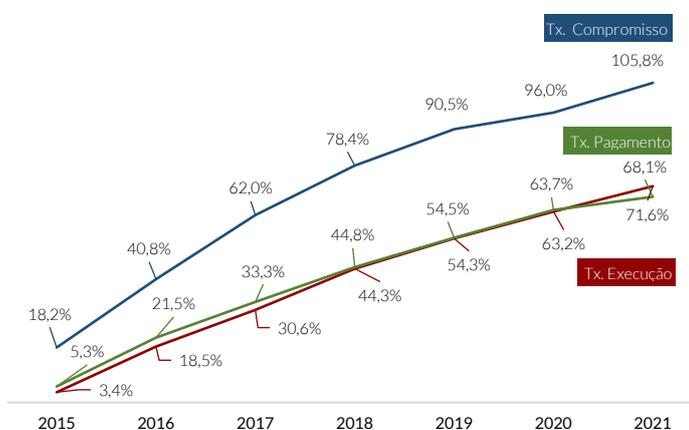
### PONTO DE SITUAÇÃO DA EXECUÇÃO DOS FUNDOS ESTRUTURAIS DO PO AÇORES 2020

Fundo	Programado	Projetos Aprovados	Investimento Elegível Aprovado	Fundo Aprovado	Investimento Elegível Executado	Fundo Executado	Pagamentos
FEDER	1 233 480 882	9 177	1 768 347 706	1 304 817 704	1 163 249 345	883 195 844	889 084 356
FSE	866 538 425	8 816	1 370 527 446	966 682 883	825 568 011	596 180 805	597 153 533
PO AÇORES 2020	366 942 457	361	397 820 260	338 134 821	337 681 334	287 015 039	291 930 822

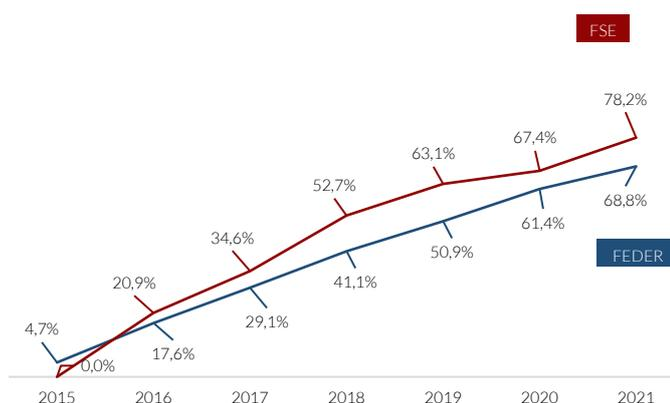
## A EXECUÇÃO DOS FUNDOS ESTRUTURAIS M€



## EVOLUÇÃO DAS TAXAS DE COMPROMISSO, EXECUÇÃO E PAGAMENTOS



## EVOLUÇÃO DAS TAXAS DE EXECUÇÃO FEDER FSE



## PONTO DE SITUAÇÃO DA EXECUÇÃO DOS FUNDOS ESTRUTURAIS<sup>1</sup> DO PO AÇORES 2020 E DO PORTUGAL 2020, A 31 DE DEZEMBRO DE 2021

O bom desempenho do PO AÇORES 2020, no quadro do PORTUGAL 2020, é visível nos dados constantes neste boletim, assumindo o PO AÇORES 2020 uma posição de destaque ao nível da taxa de execução e dos pagamentos.

Os principais dados financeiros<sup>1</sup>, no final do 4.º trimestre de 2021, do agregado do PORTUGAL 2020 e do PO AÇORES 2020, são os seguintes:

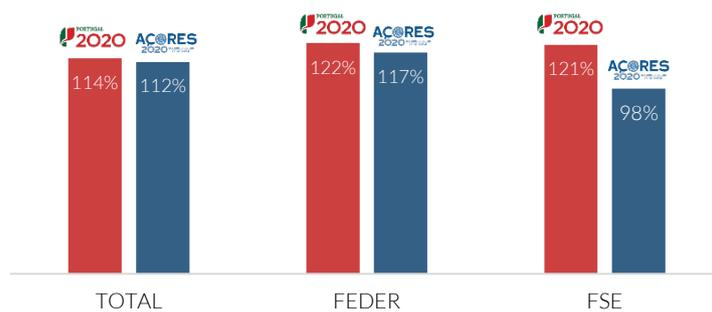
- A taxa de compromisso no PO AÇORES 2020 é de 112%, enquanto a do PT 2020 é de 114%;
- Comparando os fundos estruturais que financiam o programa dos Açores, a taxa de compromisso do FEDER é de 117%, sendo a do PT 2020 de 122%. Quanto ao FSE, a taxa de compromisso do PO AÇORES 2020 é de 98%, inferior à do PT 2020, que se encontra nos 121%;
- No que se refere à taxa global de execução, o PO AÇORES 2020 apresenta uma taxa de 74%, sendo superior em 3 p.p. à taxa do agregado PT 2020 (71%);
- Comparando as taxas de execução destes programas, desagregadas por FEEI, os valores FEDER do PO AÇORES 2020 e PT 2020 são próximos, com uma taxa de 70% e 71%, respetivamente. No que se refere ao FSE do PO AÇORES 2020, este é superior (83%) à taxa de execução do PT 2020, que se encontra nos 75%;
- Relativamente à taxa global de pagamento, o PO AÇORES 2020 conta com uma taxa de 68%, enquanto o PT 2020 apresenta uma taxa de 65% do agregado;
- Se compararmos as taxas de pagamento FEDER do PO AÇORES 2020 e PT 2020, estas encontram-se próximas, com 60% e 61%, respetivamente. Quanto ao FSE do PO AÇORES 2020, a taxa de pagamento é de 86%, superior em 20 p.p. à mesma taxa do PT 2020 (66%).

### POSIÇÃO DO PO AÇORES 2020 EM RELAÇÃO AO PORTUGAL 2020

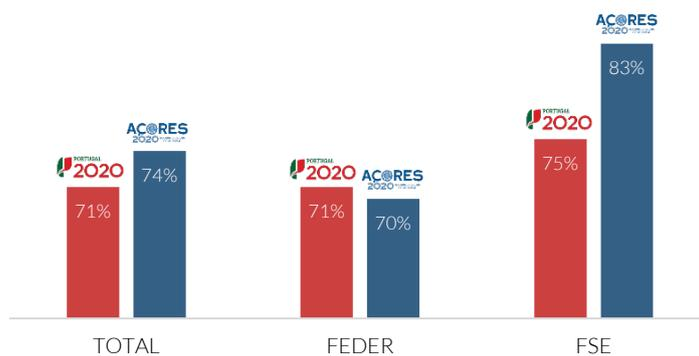
Programa	Taxa de Compromisso	Taxa de Execução	Taxa de Realização	Taxa de Pagamento	Taxa de Certificação	
 PORTUGAL 2020	PORTUGAL 2020	114%	71%	62%	52%	
	FEDER	122%	71%	58%	61%	64%
	FSE	121%	75%	62%	66%	68%
 AÇORES 2020	PO AÇORES 2020	112%	74%	67%	68%	
	FEDER	117%	70%	60%	60%	69%
	FSE	98%	83%	85%	86%	

<sup>1</sup> Os dados financeiros supra descritos não contemplam a reprogramação REACT-EU.

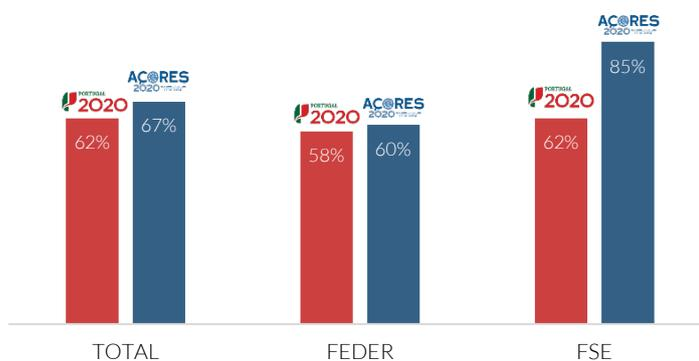
## TAXA DE COMPROMISSO



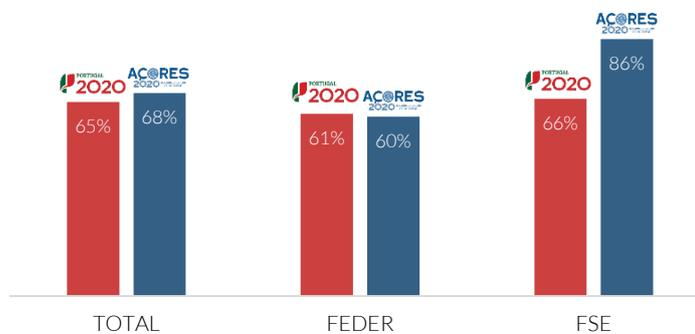
## TAXA DE EXECUÇÃO



## TAXA DE REALIZAÇÃO



## TAXA DE PAGAMENTO



## FUNDOS COLOCADOS A CONCURSO NO PO AÇORES 2020

---

1 716M€  
COLOCADOS  
A CONCURSO

256  
CONCURSOS

2  
CONCURSOS  
EM ABERTO

No final do 4.º trimestre de 2021, os fundos lançados a concurso ascenderam a 1.716 M€, representando 139% do total de fundos programados no PO Açores 2020, ou seja, o montante global dos fundos colocados a concurso excede a dotação do Programa em 483 M€.

Do total dos fundos lançados a concurso, 1.275 M€ estavam afetos ao FEDER e 441 M€ ao FSE. Em termos relativos, 74,3% dos fundos lançados a concurso estavam alocados ao FEDER e 25,7% ao FSE.

## POSIÇÃO DO PO AÇORES 2020 EM RELAÇÃO AO PORTUGAL 2020

---

Analisando os fundos colocados a concurso por domínio temático do PO AÇORES 2020, até ao final do 4.º trimestre 2021, constata-se que foram lançados concursos no montante global de 682 M€ de fundo no domínio da Competitividade e Internacionalização, ou seja, 42% do total dos fundos colocados a concurso no Programa.

Neste domínio temático estão inseridos os investimentos enquadráveis nos seguintes eixos: Eixo 1: Investigação e Inovação; Eixo 2: Tecnologias de Informação e Comunicação; Eixo 3: Competitividade das Empresas; Eixo 7: Transportes Sustentáveis e Eixo 11: Capacidade Institucional.

Também com grande expressão, destacam-se os domínios da Inclusão Social e Emprego, com 351 M€ de fundos colocados a concurso, e do Capital Humano com 314 M€. Em termos relativos, os fundos alocados a concursos nestes dois domínios representam 41% do total dos fundos colocados a concurso no Programa.

## OS CONCURSOS


---

Até à data, foram abertos 256 concursos no PO AÇORES 2020, sendo 174 no FEDER e 82 no FSE.

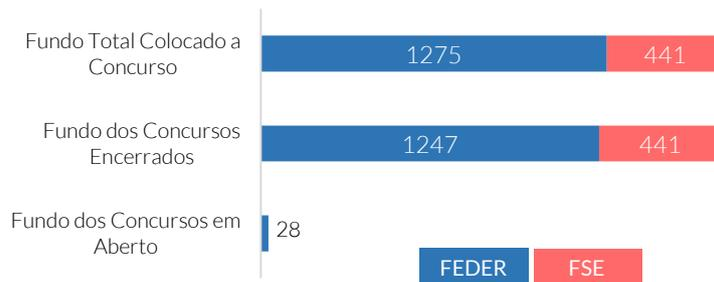
A 31 de dezembro de 2021, encontravam-se em aberto 2 concursos, ambos no FEDER, com uma dotação de 28 M€.

Os concursos já encerrados representam 98,4% da dotação colocada a concurso e 99,2% dos 256 concursos publicados.

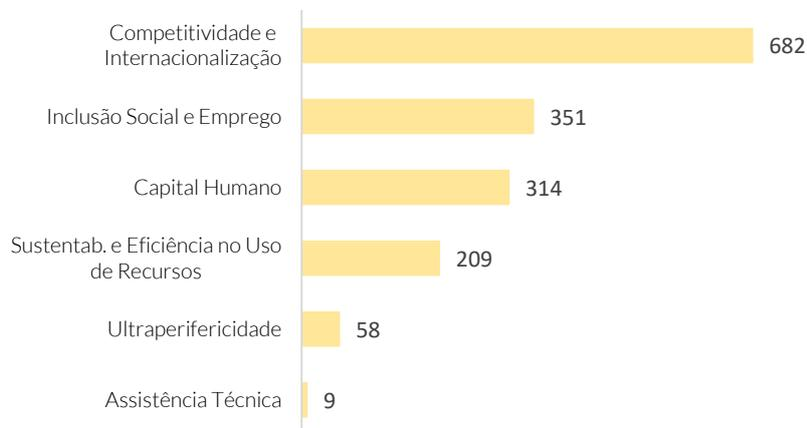
N.º DE  
CONCURSOS  
FEDER  
FSE



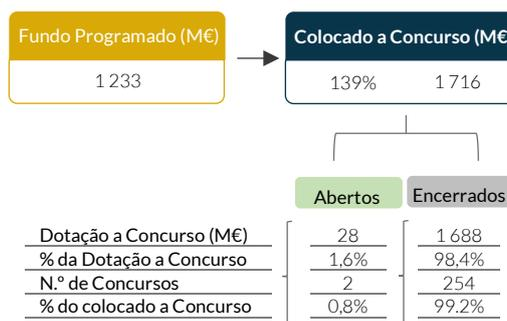
FUNDOS  
COLOCADOS A  
CONCURSO  
M€



FUNDOS  
COLOCADOS A  
CONCURSO POR  
DOMÍNIO  
TEMÁTICO  
M€



MAPA GERAL DE  
CONCURSOS





Até ao final de dezembro de 2021 estavam aprovadas 9.177 candidaturas, com um investimento elegível de 1 768 M€ e um financiamento comunitário associado de 1.246 M€. Em termos relativos, estão comprometidos 105,8% da dotação global dos fundos estruturais.

No final do 4.º trimestre de 2021, o montante acumulado dos compromissos do FEDER totalizava 967 M€ de fundo estrutural comunitário e no FSE totalizava 338 M€. O investimento elegível associado a estes compromissos de financiamento ascende a 1.290 M€ no FEDER e a 395 M€ no FSE.

Em termos relativos, estão comprometidos 111,6% da dotação global do FEDER e 92,1% do FSE.

Comparando o 4.º trimestre de 2021 com o trimestre anterior, constata-se que a taxa de compromisso do Programa teve um acréscimo de 5 p.p., passando de 101% para 106%. Registaram-se crescimentos no FEDER e no FSE, de 16 p.p. e 6,5 p.p., respetivamente.

Verifica-se que o montante global de fundo aprovado no 4.º trimestre de 2021 é de 59,3 M€.

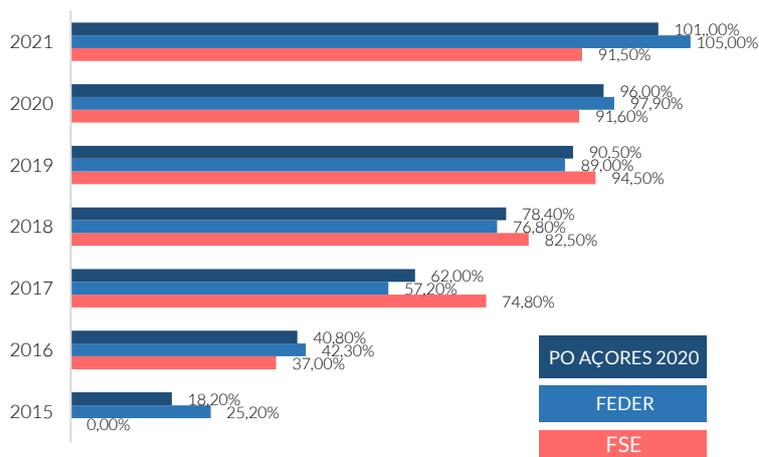
Dos fundos aprovados no 4.º trimestre de 2021, 56,9 M€ correspondem a aprovações no FEDER e no FSE registou-se uma diminuição de 2,4 M€.

Analisando as aprovações acumuladas por eixo, no final do 4º trimestre de 2021, verifica-se que os financiamentos orientados para a competitividade das empresas regionais, o emprego, a inclusão social e o ensino e aprendizagem ao longo da vida afetaram cerca de 74,5% do montante global de fundos comunitários comprometidos.

Destaca-se o Eixo 3 - Competitividade das Empresas Regionais com 458 M€ de fundo aprovado, ao qual está associado um investimento elegível de 779 M€ no setor empresarial da Região. As aprovações neste eixo representam 47,3% do total das aprovações do Programa.

O Eixo 10 - Ensino e Aprendizagem ao Longo da Vida, com 230 M€ de fundo aprovado, ao qual está associado um investimento elegível de 271 M€, representa 15% do total das aprovações.

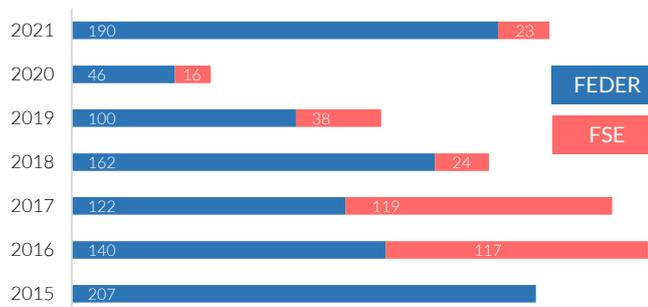
## EVOLUÇÃO DA TAXA DE COMPROMISSO



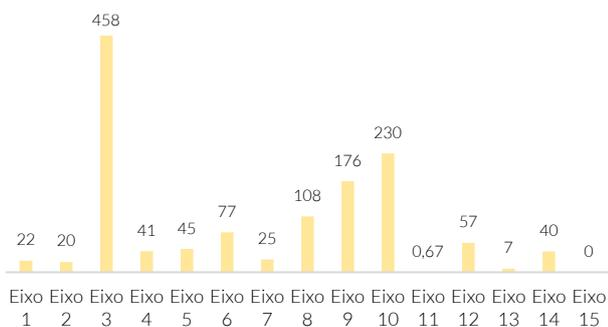
## APROVAÇÃO ANUAL M€



## APROVAÇÃO ANUAL POR FUNDO M€



## APROVAÇÃO ACUMULADA POR EIXO M€



## APROVAÇÕES POR ATIVIDADE ECONÓMICA E DOMÍNIO TEMÁTICO NO PO AÇORES 2020

### OS FUNDOS POR ATIVIDADE ECONÓMICA

---

Os financiamentos orientados para os sistemas de incentivos ao investimento privado e ações coletivas, o emprego, a inclusão social, o ensino e aprendizagem ao longo da vida absorveram 78,1% do montante global de fundos comunitários comprometidos.

Destacam-se os investimentos aprovados na Administração Pública, com 25,9% do total aprovado.

Os investimentos no turismo com 19,3%, a educação com 14,2%, os transportes e a saúde com 6,8% e 4,4%, respetivamente, foram outros domínios de atividade económica com expressão no âmbito das aprovações do PO AÇORES 2020.

### OS FUNDOS POR ATIVIDADE ECONÓMICA NOS PRIVADOS

---

A procura dos financiamentos comunitários do setor privado, no PO AÇORES 2020, por atividade económica, incidiu com grande expressão no setor do turismo, serviços de alojamento e restauração, com 62,6% do total aprovado.

As indústrias alimentares, com 9,6%, e as atividades de saúde humana com 7%, foram outros domínios de atividade económica com expressão no âmbito das aprovações no setor privado.

Com menor expressão, mas ainda com alguma relevância, o transporte e armazenagem têm um peso de 4,6%.

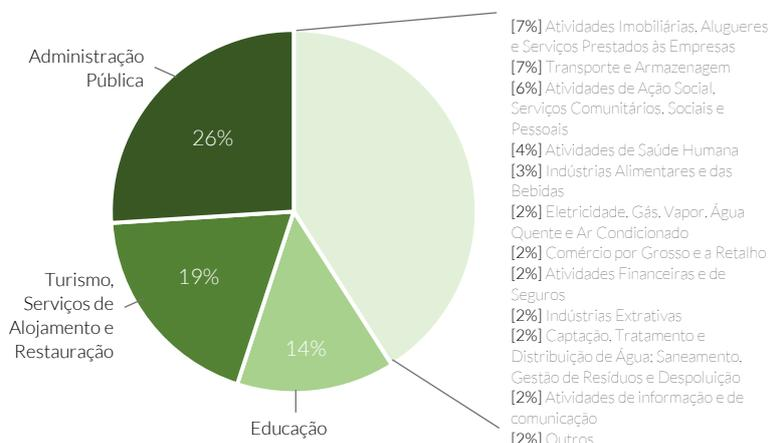
### OS FUNDOS POR DOMÍNIO TEMÁTICO

---

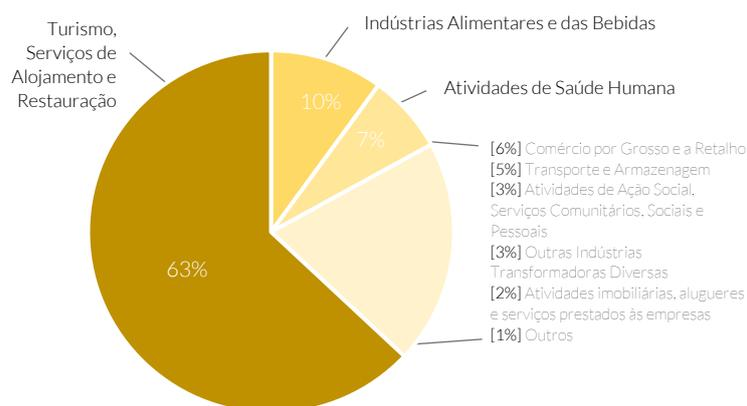
A procura dos financiamentos, por domínio temático no PO Açores 2020, incidiu com grande expressão na Competitividade e Internacionalização, representando 40,2% do total das aprovações do Programa. Neste domínio temático estão inseridos os investimentos aprovados no Eixo 1: Investigação e Inovação, Eixo 2: Tecnologias de Informação e Comunicação, Eixo 3: Competitividade das Empresas, Eixo 7: Transportes Sustentáveis e Eixo 11: Capacidade Institucional.

A Inclusão Social e Emprego, e o Capital Humano representam 21,8% e 17,6%, respetivamente, da procura de financiamento do Programa

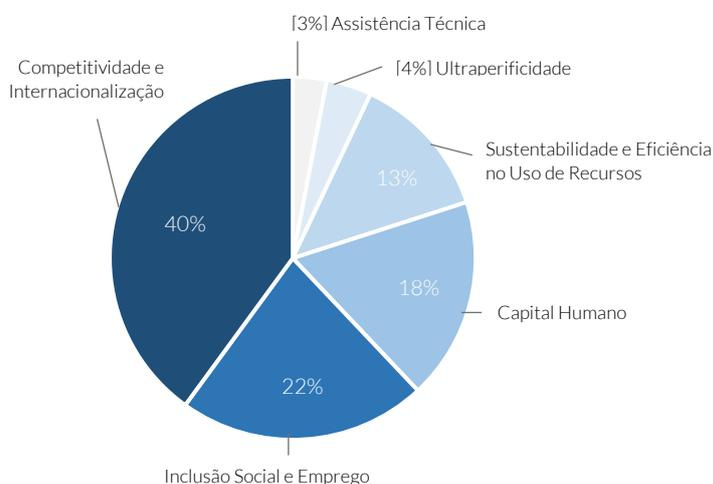
PESO RELATIVO DO INVESTIMENTO ELEGÍVEL APROVADO POR ATIVIDADE ECONÓMICA



PESO RELATIVO DO INVESTIMENTO PRIVADO ELEGÍVEL APROVADO POR ATIVIDADE ECONÓMICA



PESO RELATIVO DOS FUNDOS APROVADOS POR DOMÍNIO TEMÁTICO



## APROVAÇÕES POR GRANDES GRUPOS DE BENEFICIÁRIOS NO PO AÇORES 2020

---

O fundo comunitário aprovado para o Governo/Direções Regionais, para as Empresas Privadas e para os Fundos e Institutos, representa 73,9% do total dos fundos aprovados até ao final de 2021.

O fundo comunitário aprovado para os tipos de beneficiários acima mencionados ascende a 965 M€, estando associado um investimento elegível de 1.369 M€.

Estas aprovações representam 77,4% do investimento total aprovado do PO Açores 2020.

## APROVAÇÃO E EXECUÇÃO POR TIPO DE BENEFICIÁRIO

---

Analisando as diversas tipologias de beneficiários, constata-se que o Governo/Direções Regionais têm o montante mais elevado de fundos aprovados no Programa. O fundo aprovado para este tipo de beneficiário ascende a 351 M€, a que corresponde um investimento elegível de 410 M€.

Deste montante, 315 M€ de fundo estão executados, correspondendo a um investimento elegível de 368 M€.

Destacam-se ainda as aprovações no setor privado empresarial, no montante de 406 M€ de fundo, a que corresponde um investimento elegível de 715 M€. Deste montante, estão já executados 156 M€ de fundo, a que corresponde um investimento elegível de 310 M€.

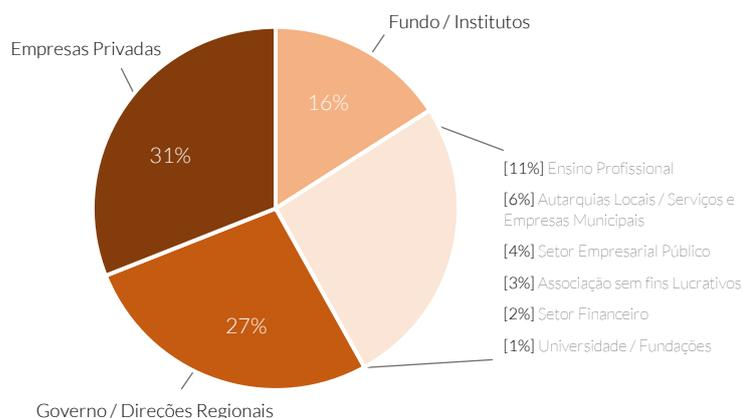
## TAXAS DE REALIZAÇÃO POR TIPO DE BENEFICIÁRIO

---

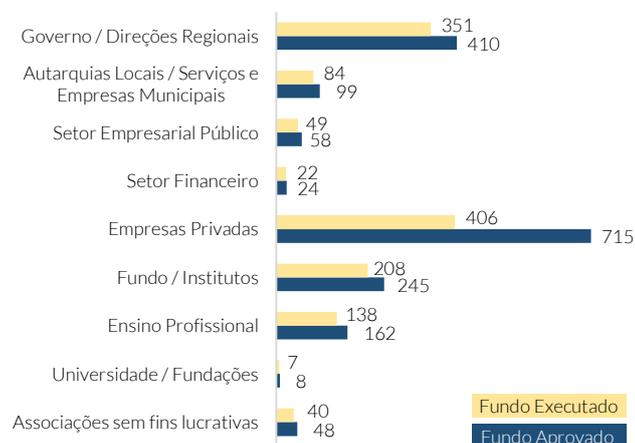
Analisando as taxas de realização (fundo executado sobre o fundo aprovado) dos diversos tipos de beneficiários, constata-se que os Fundo/Institutos têm a taxa de realização mais elevada, com 90,4%, ou seja, o fundo aprovado nas diversas candidaturas já está em fase final de execução.

Destacam-se ainda, com taxas de realização elevadas, os seguintes tipos de beneficiários: Governo/Direções Regionais, com 89,8%; Associações sem fins lucrativos, com 87,9%; Ensino Profissional, com 76,4%, e as Autarquias Locais/Serviços e Empresas Municipais com 61,2%.

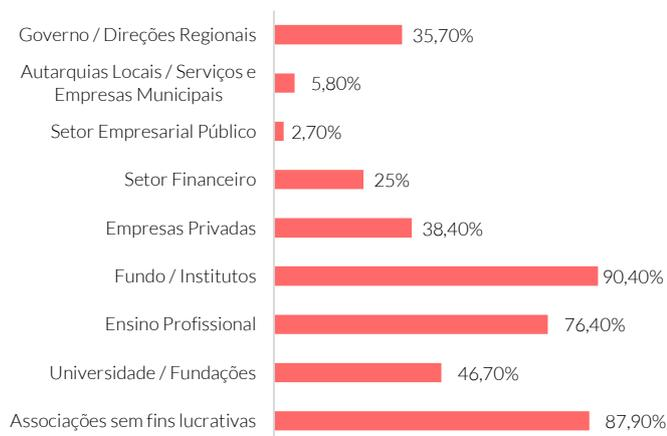
## PESO RELATIVO DO FUNDO APROVADO POR TIPO DE BENEFICIÁRIO




## APROVAÇÃO E EXECUÇÃO POR TIPO DE BENEFICIÁRIO M€



## TAXAS DE REALIZAÇÃO POR TIPO DE BENEFICIÁRIO





No final do 4.º trimestre de 2021 estavam executados 883 M€ de fundos, com um investimento elegível associado de 1.163 M€. Em termos relativos, estão executados 72% da dotação global dos fundos do Programa.

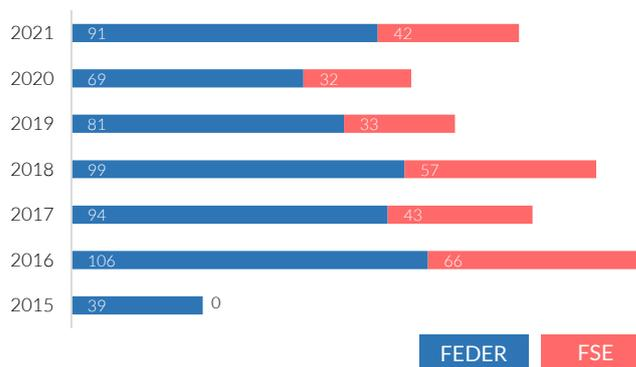
O montante acumulado da execução do FEDER totalizava 596 M€ de fundo estrutural comunitário e o FSE 287 M€. O investimento elegível associado à execução ascende a 826 M€ no FEDER e a 338 M€ no FSE. Em termos relativos, estão executados 69% da dotação global do FEDER e 78% do FSE.

Relativamente à execução do Programa verifica-se que, durante o 4.º trimestre de 2021, foram executados 69,6 M€ de fundo, sendo o FEDER responsável por 52 M€ e o FSE por 17,6 M€. Em termos relativos, a execução do FEDER, no 4.º trimestre de 2021, representa 68% do total executado e o FSE representa 32% do total executado no mesmo período.

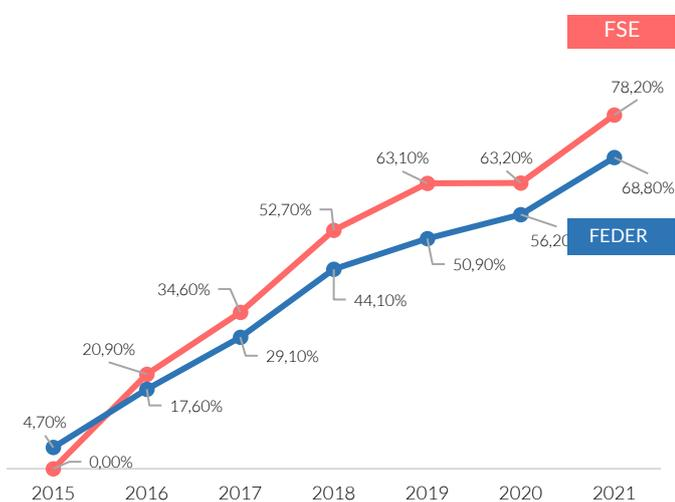
Analisando a execução acumulada por eixo, verifica-se que o Eixo 10 - Ensino e Aprendizagem ao Longo da Vida, com 186 M€ de fundo executado, o Eixo 3 - Competitividade das Empresas Regionais, com 181 M€, e o Eixo 9 - Inclusão Social e Combate à Pobreza, com 163 M€, representam 60% do total executado no Programa.

Destacam-se ainda os eixos 8 - Emprego e Mobilidade Laboral, com 93 M€ de fundo executado, o eixo 12 - Alocação Específica para a Ultraperiferia, com 57 M€ e o eixo 6 - Ambiente e Eficiência dos Recursos, com 58 M€.

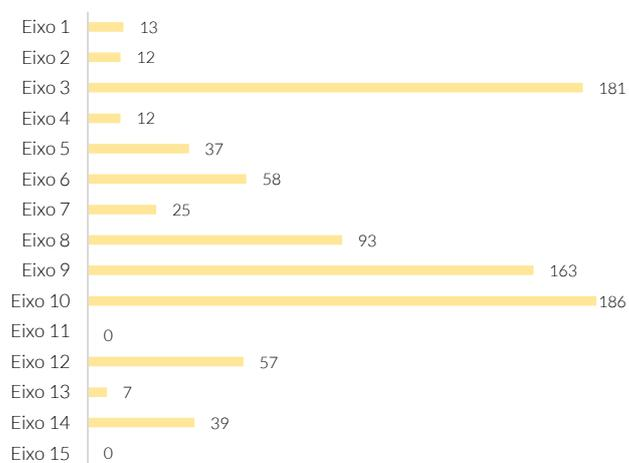
EXECUÇÃO  
FINANCEIRA  
ANUAL  
M€



EVOLUÇÃO DA  
TAXA DE  
EXECUÇÃO  
FEDER  
FSE



EXECUÇÃO  
ACUMULADA  
POR EIXO  
M€





O montante de meios financeiros introduzidos na economia regional ascendeu a 889 M€, o equivalente a 72% dos fundos programados e a 68% dos fundos aprovados. Os pagamentos efetuados pelo FEDER totalizaram 597 M€, enquanto os pagamentos realizados pelo FSE atingiram o montante de 292 M€.

Constata-se que a taxa de reembolso (valores pagos relativamente ao executado) do Programa se situou sempre acima dos 100%. Esta situação justifica-se com os adiantamentos pagos por conta de faturação existente, mas ainda não liquidada.

Relativamente aos pagamentos do Programa, verifica-se que no 4.º trimestre de 2021 foram pagos 73 M€ de fundo, sendo o FEDER responsável por 52 M€ e o FSE por 21 M€.

Em termos relativos, os fundos pagos no FEDER correspondem a mais 110 M€ do total pago em 2020, enquanto os fundos pagos no FSE representam mais 55 M€ dos pagamentos do mesmo período.

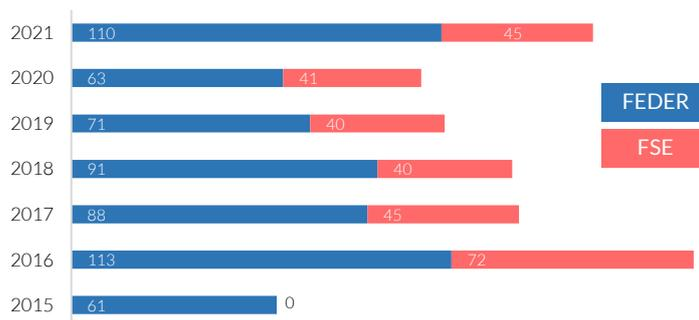
Verificou-se que foi o Eixo 9 - Inclusão Social e Combate à Pobreza (FSE), que apresentou o maior contributo no total dos pagamentos efetuados pelo Programa no 4.º trimestre de 2021, com 15,6 M€ de fundo pago, representando 21,8% do total pago nesse período.

Analisando os pagamentos acumulados por eixo, no final do 4.º trimestre de 2021, verifica-se que os eixos da competitividade das Empresas Regionais, do emprego, da inclusão social e do ensino e aprendizagem ao longo da vida, representam 70,8% do total pago no PO Açores 2020.

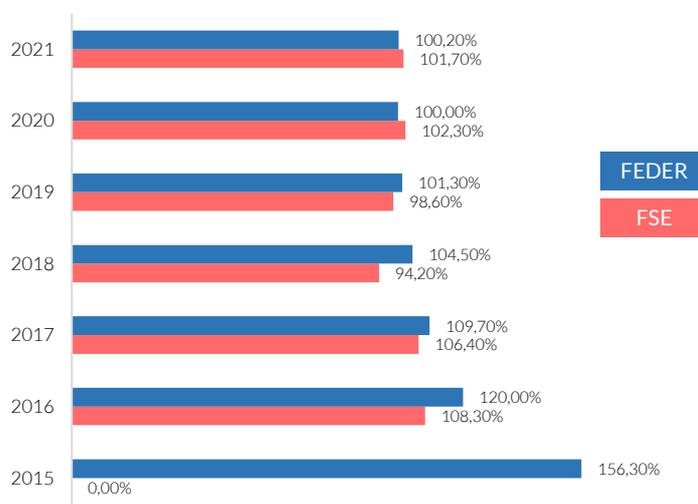
O Ensino e Aprendizagem ao Longo da Vida com 189 M€ de fundo pago, representa, em termos relativos, 21,2% do total pago no Programa.

O Eixo 3 apresenta um valor acumulado pago de 182 M€, representando, em termos relativos, 20,5% do total pago no Programa.

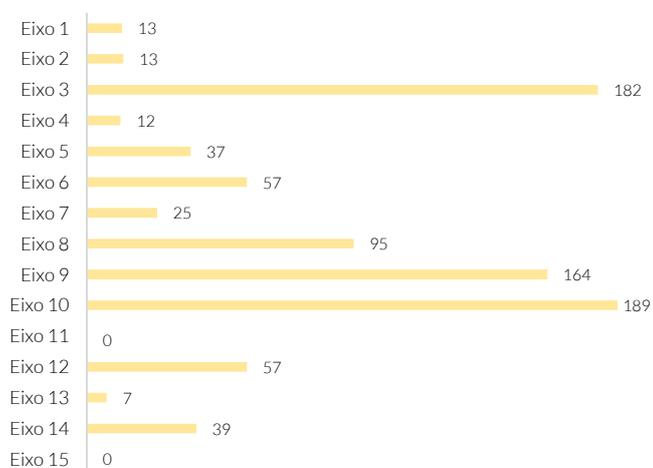
PAGAMENTOS ANUAIS M€



EVOLUÇÃO DA TAXA DE REEMBOLSO FEDER FSE



PAGAMENTOS ACUMULADOS POR EIXO M€



**CRESCIMENTO  
INTELIGENTE**

EIXO 1

EIXO 2

EIXO 3

PROJETOS DE I&D APOIADOS 22

EMPRESAS QUE  
BENEFICIAM DE APOIOS  
AO INVESTIMENTO 2 318

PROJETOS DE PROMOÇÃO  
TURISTICA APOIADOS 72

INFRAESTRUTURAS DE I&D APOIADAS 1

**CRESCIMENTO  
SUSTENTÁVEL**

EIXO 4

EIXO 5

EIXO 6

EIXO 7

INSTRUMENTOS DE  
PLANEAMENTO E ESTUDOS DE  
PREVENÇÃO DE RISCOS APOIADOS 17

M<sup>2</sup> DE ESPAÇOS ABERTOS  
CRIADOS OU REABILITADOS  
EM ZONAS URBANAS 1 49 791

AEROGARES INTERVENÇIONADAS 5

---

5 762 DESEMPREGADOS QUE BENEFICIAM DE APOIOS À CONTRATAÇÃO

7 079 JOVENS QUE BENEFICIAM DE ESTÁGIOS PROFISSIONAIS

8 849 INDIVÍDUOS ABRANGIDOS POR PROGRAMAS OCUPACIONAIS DE ÂMBITO LOCAL

36 EQUIPAMENTOS SOCIAIS E DE SAÚDE APOIADOS

**CRESCIMENTO INCLUSIVO**

EIXO 8

EIXO 9

EIXO 10

EIXO 11

Estes indicadores de realização correspondem ao valor executado das operações já concluídas.



## INFORMAÇÃO ANEXA

## FUNDOS COLOCADOS A CONCURSO NO PO AÇORES 2020

FEDER		AVISOS EM ABERTO		AVISOS ENCERRADOS		TOTAL DE AVISOS	
EIXOS	Dotação	N.º Concursos em Aberto	Fundo dos Concursos em Aberto	N.º Concursos Encerrados	Fundo dos Concursos Encerrados	N.º Total de Concursos	Fundo Total Colocado a Concurso
Eixo 1   Investigação	32	0	0	19	38	19	38
Eixo 2   TIC'S	18	0	0	7	21	7	21
Eixo 3   Empresas	287	0	0	62	530	62	530
Eixo 4   Energia	42	0	0	17	64	17	64
Eixo 5   Prev. Riscos	42	0	0	11	49	11	49
Eixo 6   Ambiente	80	0	0	19	96	19	96
Eixo 7   Transportes	28	0	0	10	93	10	93
Eixo 9   Inc. Social	96	0	0	7	102	7	102
Eixo 10   Ens. Aprend.	103	0	0	6	122	6	122
Eixo 12   RUP	58	0	0	3	58	3	58
Eixo 13   Ass. Técnica	8	0	0	6	9	6	9
Eixo 14   React-EU (FEDER)	73	2	28	5	66	7	94
<b>FEDER</b>	<b>866,54</b>	<b>2</b>	<b>28</b>	<b>172</b>	<b>1 247</b>	<b>174</b>	<b>1 275</b>

FSE		AVISOS EM ABERTO		AVISOS ENCERRADOS		TOTAL DE AVISOS	
EIXOS	Dotação	N.º Concursos em Aberto	Fundo dos Concursos em Aberto	N.º Concursos Encerrados	Fundo dos Concursos Encerrados	N.º Total de Concursos	Fundo Total Colocado a Concurso
Eixo 8   Emprego	113	0	0	32	130	32	130
Eixo 9   Inc. Social	97	0	0	9	119	9	119
Eixo 10   Ens. Aprend.	134	0	0	40	192	40	192
Eixo 11   Capac. Inst.	0	0	0	1	0	1	0
Eixo 15   React-EU (FSE)	23	0	0	0	0	0	0
<b>FSE</b>	<b>366,94</b>	<b>0</b>	<b>0</b>	<b>82</b>	<b>441</b>	<b>82</b>	<b>441</b>

<b>PO AÇORES 2020</b>	<b>1 233</b>	<b>2</b>	<b>28</b>	<b>254</b>	<b>1 688</b>	<b>256</b>	<b>1 716</b>
<b>FEDER</b>	<b>866,54</b>	<b>2</b>	<b>28</b>	<b>172</b>	<b>1 247</b>	<b>174</b>	<b>1 275</b>
<b>FSE</b>	<b>366,94</b>	<b>0</b>	<b>0</b>	<b>82</b>	<b>441</b>	<b>82</b>	<b>441</b>

# INFORMAÇÃO FINANCEIRA DO PO AÇORES 2020

EIXO/PRIORIDADE DE INVESTIMENTO	FUNDO	PROGRAMADO	APROVADO			EXECUTADO			euros
			Nº Candidaturas	Invest. Elegível	FUNDO	Invest. Elegível	FUNDO	FUNDO	
<b>Exo 1 - Investigação, Desenvolvimento Tecnológico e Inovação</b>		31 600 000	80	25 756 478	21 531 728	15 431 257	12 988 690	12 975 977	
PI 1.1 - O reforço da infraestrutura e das capacidades de investigação e inovação (I&I)	FEDER	10 500 000	55	10 704 523	9 098 845	5 136 538	4 360 970	4 349 293	
PI 1.2 - A promoção do investimento [...] das empresas em inovação e investigação, o desenvolvimento de ligações e sinergias entre empresas, centros de I&D e o ensino superior	FEDER	21 100 000	25	15 051 955	12 432 881	10 294 719	8 627 721	8 626 685	
<b>Exo 2 - Melhorar o Acesso à Tecnologias da Informação e da Comunicação, bem como a sua Utilização e Qualidade</b>		18 200 000	36	23 593 877	20 054 795	14 616 297	12 423 852	12 501 556	
PI 2.3 - O reforço das aplicações de TIC para a administração em linha, a aprendizagem em linha, a inclusão, a cultura em linha e a saúde em linha	FEDER	18 200 000	36	23 593 877	20 054 795	14 616 297	12 423 852	12 501 556	
<b>Exo 3 - Competitividade das Empresas Regionais</b>		287 188 500	2 830	779 041 843	457 505 360	345 881 757	181 355 599	181 945 058	
PI 3.1 - A promoção do espírito empresarial nomeadamente facilitando o apoio à exploração económica de novas ideias e incentivando a criação de novas empresas, inclusive através de viveiros de empresas	FEDER	50 000 000	391	74 354 897	49 629 126	50 084 936	31 494 971	31 494 971	
PI 3.2 - O desenvolvimento e aplicação de novos modelos empresariais para as PME, especialmente no que respeita à internacionalização	FEDER	58 082 500	108	62 904 101	53 215 728	52 025 521	44 345 548	45 046 151	
PI 3.3 - A concessão de apoio à criação e ao alargamento de capacidades avançadas de desenvolvimento de produtos e serviços	FEDER	36 927 500	1 338	45 236 290	38 227 077	21 630 010	17 994 485	17 995 858	
PI 3.4 - A concessão de apoio à capacidade das PME para crescerem em mercados regionais, nacionais e internacionais e de emprenderem processos de inovação	FEDER	142 178 500	993	596 546 554	316 433 430	222 141 289	87 520 595	87 408 078	
<b>Exo 4 - Economia de Baixo Carbono</b>		42 155 564	26	48 255 581	40 633 454	14 436 706	12 175 263	12 226 094	
PI 4.1 - A promoção da produção e distribuição de energia proveniente de fontes renováveis	FEDER	30 000 000	2	37 388 664	31 780 365	7 893 945	6 709 853	6 709 853	
PI 4.2 - A promoção da eficiência energética e da utilização das energias renováveis nas empresas	FEDER	500 000	0	0	0	0	0	0	
PI 4.3 - A concessão de apoio à eficiência energética, à gestão inteligente da energia e à utilização das energias renováveis nas infraestruturas públicas	FEDER	5 425 000	8	2 434 933	1 685 904	1 202 983	926 589	888 601	
PI 4.5 - A promoção de estratégias de baixo teor de carbono para todos os tipos de territórios, nomeadamente as zonas urbanas, incluindo a promoção da mobilidade urbana multimodal sustentável	FEDER	6 230 564	16	8 431 983	7 167 186	5 339 777	4 538 811	4 627 640	
<b>Exo 5 - Alterações Climáticas e Prevenção e Gestão de Riscos</b>		42 200 000	71	52 405 501	44 544 676	43 263 616	36 773 451	37 132 798	
PI 5.1 - A concessão de apoio ao investimento para a adaptação às alterações climáticas, incluindo abordagens baseadas nos ecossistemas	FEDER	4 000 000	14	3 767 371	3 202 266	2 760 491	2 346 417	2 346 417	
PI 5.2 - A promoção de investimentos para fazer face a riscos específicos, assegurar a capacidade de resistência às catástrofes e desenvolver sistemas de gestão de catástrofes	FEDER	38 200 000	57	48 638 130	41 342 410	40 503 125	34 427 034	34 786 381	
<b>Exo 6 - Ambiente e Eficiência dos Recursos</b>		79 813 500	108	92 171 189	76 947 473	68 121 366	57 507 426	57 075 535	
PI 6.1 - Investimentos no setor dos resíduos para satisfazer os requisitos do acervo ambiental da União	FEDER	11 700 000	25	17 756 277	15 092 836	13 391 987	11 334 750	11 378 754	
PI 6.2 - Investimentos no setor da água, para satisfazer os requisitos do acervo ambiental da União	FEDER	19 000 000	34	26 190 950	22 262 307	18 431 714	15 669 169	15 582 778	
PI 6.3 - A conservação, proteção, promoção e o desenvolvimento do património natural e cultural	FEDER	19 812 000	12	21 602 091	18 361 778	17 278 953	14 687 110	14 369 677	
PI 6.4 - A proteção e reabilitação da biodiversidade e dos solos e promoção de sistemas de serviços ecológicos	FEDER	4 630 000	6	4 962 247	4 217 910	4 177 623	3 550 979	3 550 979	
PI 6.5 - A adoção de medidas destinadas a melhorar o ambiente urbano, a revitalizar as cidades, recuperar e descontaminar zonas industriais abandonadas, incluindo zonas de reconversão	FEDER	24 671 500	31	21 659 623	17 012 642	14 841 090	12 265 417	12 193 346	
<b>Exo 7 - Transportes Sustentáveis e Principais Redes de Infraestruturas</b>		28 000 000	28	29 023 879	24 670 297	28 882 294	24 515 805	24 527 623	
PI 7.2 - A melhoria da mobilidade regional através da ligação dos nós secundários e terciários às infraestruturas de RTE-T	FEDER	16 000 000	17	17 781 469	15 114 248	17 781 469	15 080 104	15 058 958	
PI 7.3 - O desenvolvimento e a melhoria de sistemas de transporte ecológicos (nomeadamente de baixo ruído) e baixo teor de carbono, incluindo as vias navegáveis interiores e o transporte marítimo, os portos, as ligações multimodais e as infraestruturas aeroportuárias	FEDER	12 000 000	11	11 242 410	9 556 048	11 100 825	9 435 702	9 468 665	
<b>Exo 8 - Emprego e Mobilidade Laboral</b>		113 355 853	66	126 846 038	107 816 820	109 494 246	93 067 797	94 700 444	
PI 8.1 - Acesso ao emprego pelos candidatos a emprego e os inativos, incluindo desempregados de longa duração e pessoas afastadas do mercado de trabalho	FSE	89 223 903	20	104 773 026	89 057 072	95 667 936	81 317 746	82 214 408	
PI 8.3 - Emprego por conta própria, empreendedorismo e criação de empresas, incluindo micro, pequenas e médias empresas inovadoras	FSE	1 020 000	3	1 167 000	991 950	1 167 000	991 950	991 950	
PI 8.4 - Igualdade entre homens e mulheres em todos os domínios, incluindo no acesso ao emprego, na progressão na carreira, na conciliação da vida profissional e privada e na promoção da igualdade de remuneração para trabalho igual	FSE	2 100 000	2	1 409 261	1 197 872	738 718	627 911	713 405	
PI 8.5 - Adaptação à mudança dos trabalhadores, das empresas e dos empresários	FSE	21 011 950	41	19 496 751	16 569 926	11 920 591	10 130 191	10 780 681	
<b>Exo 9 - Inclusão Social e Combate à Pobreza</b>		193 082 388	59	204 194 573	176 058 267	189 424 869	163 014 209	163 737 828	
PI 9.1 - Inclusão ativa, inclusivamente com vista a promover oportunidades iguais e a participação ativa e melhorar a empregabilidade	FSE	95 804 688	4	109 176 130	92 799 711	103 579 898	88 042 913	88 475 022	
PI 9.4 - Melhoria do acesso a serviços sustentáveis, de grande qualidade e a preços comportáveis, momento cuidados de saúde e serviços sociais de interesse geral	FSE	857 700	1	899 984	764 987	899 984	764 987	770 367	
PI 9.5 - Promoção do empreendedorismo social e da integração profissional nas empresas sociais e da economia social e solidária para facilitar o acesso ao emprego	FSE	120 000	1	19 657	16 709	19 657	16 709	16 709	
PI 9.7 - Investimentos na saúde e nas infraestruturas sociais que contribuam para o desenvolvimento nacional, regional e local, a redução das desigualdades de saúde	FEDER	96 300 000	53	94 098 801	82 476 861	84 925 329	74 189 601	74 475 730	
<b>Exo 10 - Ensino e Aprendizagem ao Longo da Vida</b>		236 817 877	302	270 853 451	230 215 345	219 007 138	185 994 161	188 880 597	
PI 10.1 - Redução e prevenção do abandono escolar precoce e estabelecimento de condições de igualdade no acesso à educação infantil, primária e secundária, incluindo percursos de aprendizagem, formais, não formais e informais, para a reintegração no ensino e formação	FSE	5 535 700	29	4 782 922	4 065 484	995 075	845 813	1 133 788	
PI 10.2 - Melhoria da qualidade, da eficiência e do acesso ao ensino superior e equivalente, com vista a aumentar os níveis de participação e de habilitações, particularmente para pessoas desfavorecidas	FSE	5 030 000	2	5 201 103	4 420 938	4 889 548	4 156 116	4 105 121	
PI 10.3 - Melhoria da igualdade de acesso à aprendizagem ao longo da vida para todas as faixas etárias em contextos formais, não formais e informais, atualização do conhecimento, das aptidões e das competências dos trabalhadores	FSE	34 678 475	77	34 072 907	28 960 927	28 540 711	24 258 561	25 464 322	
PI 10.4 - Melhoria da relevância dos sistemas de ensino e da formação para o mercado de trabalho, facilitar a transição da educação para o trabalho e reforçar os sistemas de ensino e formação profissionais e respetiva qualidade	FSE	88 306 400	180	116 742 458	99 222 045	89 259 527	75 859 859	77 261 522	
PI 10.5 - Desenvolvimento das infraestruturas educativas e formativas	FEDER	103 267 302	14	110 054 060	93 545 951	95 322 278	80 873 812	80 915 844	
<b>Exo 11 - Capacidade Institucional e Administração Pública Eficiente</b>		67 200	1	79 060	67 201	2 688	2 285	3 528	
PI 11.1 - Investimento nas capacidades institucionais e na eficiência das administrações e dos serviços públicos, a nível nacional, regional e local, a fim de realizar reformas, legislar melhor e governar bem	FSE	67 200	1	79 060	67 201	2 688	2 285	3 528	
<b>Exo 12 - Alocação Específica para a Ultraperiferia</b>		57 500 000	3	66 975 977	56 929 580	66 975 977	56 929 580	56 929 580	
PI 12.3 - Contratos de financiamento das Obrigações de Serviço Público nas Regiões Ultraperiféricas	FEDER	57 500 000	3	66 975 977	56 929 580	66 975 977	56 929 580	56 929 580	
<b>Exo 13 - Assistência Técnica</b>		7 500 000	10	8 717 012	7 409 460	8 381 353	7 117 955	7 117 955	
PI 13.1 - AT	FEDER	7 500 000	10	8 717 012	7 409 460	8 381 353	7 117 955	7 117 955	
<b>Exo 14 - Promoção da recuperação da crise no contexto da Pandemia de COVID -19 - FEDER</b>		72 813 559	5 557	40 433 249	40 433 249	39 329 780	39 329 780	39 329 780	
PI 14.1 - Promoção da recuperação da crise no contexto da Pandemia de COVID -19 - FEDER	FEDER	72 813 559	5 557	40 433 249	40 433 249	39 329 780	39 329 780	39 329 780	
<b>Exo 15 - Promoção da recuperação da crise no contexto da Pandemia de COVID -19 - FSE</b>		23 186 441	0	0	0	0	0	0	
PI 15.1 - Promoção da recuperação da crise no contexto da Pandemia de COVID -19 - FSE	FEDER	23 186 441	0	0	0	0	0	0	
<b>PO AÇORES 2020</b>		1 233 480 882	9 177	1 768 347 706	1 304 817 704	1 163 249 345	883 195 844	889 084 356	
<b>FEDER</b>		866 538 425	8 816	1 370 527 446	966 682 883	825 568 011	596 180 805	597 153 533	
<b>FSE</b>		366 942 457	361	397 820 260	338 134 821	337 681 334	287 015 039	291 930 822	

EXO/PRIORIDADE DE INVESTIMENTO	Fundo	Taxa de Compromisso (EX/PR)	Taxa de Execução (EX/PR)	Taxa de Realização (EX/AP)	Taxa de Pagamento (PG/AP)	Taxa de Reembolso (PG/EX)	Rácio Pagamento/Programado (PG/EX)
<b>Exo 1 - Investigação, Desenvolvimento Tecnológico e Inovação</b>		<b>68,14%</b>	<b>41,10%</b>	<b>60,32%</b>	<b>60,26%</b>	<b>99,90%</b>	<b>41,06%</b>
PI 1.1 - O reforço da infraestrutura e das capacidades de investigação e inovação (I&I)	FEDER	86,66%	41,53%	47,93%	47,80%	99,73%	41,42%
PI 1.2 - A promoção do investimento [...] das empresas em inovação e investigação, o desenvolvimento de ligações e sinergias entre empresas, centros de I&D e o ensino superior	FEDER	58,92%	40,89%	69,39%	69,39%	99,99%	40,88%
<b>Exo 2 - Melhorar o Acesso à Tecnologias da Informação e da Comunicação</b>		<b>110,19%</b>	<b>68,26%</b>	<b>61,95%</b>	<b>62,34%</b>	<b>100,63%</b>	<b>68,69%</b>
PI 2.3 - O reforço das aplicações de TIC para a administração em linha, a aprendizagem em linha, a inclusão, a cultura em linha e a saúde em linha	FEDER	110,19%	68,26%	61,95%	62,34%	100,63%	68,69%
<b>Exo 3 - Competitividade das Empresas Regionais</b>		<b>159,30%</b>	<b>63,15%</b>	<b>39,64%</b>	<b>39,77%</b>	<b>100,33%</b>	<b>63,35%</b>
PI 3.1 - A promoção do espírito empresarial nomeadamente facilitando o apoio à exploração económica de novas ideias e incentivando a criação de novas empresas, inclusive através de viveiros de empresas.	FEDER	99,26%	62,99%	63,46%	63,46%	100,00%	62,99%
PI 3.2 - O desenvolvimento e aplicação de novos modelos empresariais para as PME, especialmente no que respeita à internacionalização	FEDER	91,62%	76,35%	83,33%	84,65%	101,58%	77,56%
PI 3.3 - A concessão de apoio à criação e ao alargamento de capacidades avançadas de desenvolvimento de produtos e serviços	FEDER	103,52%	48,73%	47,07%	47,08%	100,01%	48,73%
PI 3.4 - A concessão de apoio à capacidade das PME para crescerem em mercados regionais, nacionais e internacionais e de empreenderem processos de inovação	FEDER	222,56%	61,56%	27,66%	27,62%	99,87%	61,48%
<b>Exo 4 - Economia de Baixo Carbono</b>		<b>96,39%</b>	<b>28,88%</b>	<b>29,96%</b>	<b>30,09%</b>	<b>100,42%</b>	<b>29,00%</b>
PI 4.1 - A promoção da produção e distribuição de energia proveniente de fontes renováveis	FEDER	105,93%	22,37%	21,11%	21,11%	100,00%	22,37%
PI 4.2 - A promoção da eficiência energética e da utilização das energias renováveis nas empresas	FEDER	0,00%	0,00%	0,00%	0,00%	0,00%	0,00%
PI 4.3 - A concessão de apoio à eficiência energética, à gestão inteligente da energia e à utilização das energias renováveis nas infraestruturas públicas	FEDER	31,08%	17,08%	54,96%	52,71%	95,90%	16,38%
PI 4.5 - A promoção de estratégias de baixo teor de carbono para todos os tipos de territórios, nomeadamente as zonas urbanas, incluindo a promoção da mobilidade urbana multimodal sustentável	FEDER	115,03%	72,85%	63,33%	64,57%	101,96%	74,27%
<b>Exo 5 - Alterações Climáticas e Prevenção e Gestão de Riscos</b>		<b>105,56%</b>	<b>87,14%</b>	<b>82,55%</b>	<b>83,36%</b>	<b>100,98%</b>	<b>87,99%</b>
PI 5.1 - A concessão de apoio ao investimento para a adaptação às alterações climáticas, incluindo abordagens baseadas nos ecossistemas	FEDER	80,06%	58,66%	73,27%	73,27%	100,00%	58,66%
PI 5.2 - A promoção de investimentos para fazer face a riscos específicos, assegurar a capacidade de resistência às catástrofes e desenvolver sistemas de gestão de catástrofes	FEDER	108,23%	90,12%	83,27%	84,14%	101,04%	91,06%
<b>Exo 6 - Ambiente e Eficiência dos Recursos</b>		<b>96,41%</b>	<b>72,05%</b>	<b>74,74%</b>	<b>74,17%</b>	<b>99,25%</b>	<b>71,51%</b>
PI 6.1 - Investimentos no setor dos resíduos para satisfazer os requisitos do acervo ambiental da União	FEDER	129,00%	96,88%	75,10%	75,39%	100,39%	97,25%
PI 6.2 - Investimentos no setor da água, para satisfazer os requisitos do acervo ambiental da União	FEDER	117,17%	82,47%	70,38%	70,00%	99,45%	82,01%
PI 6.3 - A conservação, proteção, promoção e o desenvolvimento do património natural e cultural	FEDER	92,68%	74,13%	79,99%	78,26%	97,84%	72,53%
PI 6.4 - A proteção e reabilitação da biodiversidade e dos solos e promoção de sistemas de serviços ecológicos	FEDER	91,10%	76,70%	84,19%	84,19%	100,00%	76,70%
PI 6.5 - A adoção de medidas destinadas a melhorar o ambiente urbano, a revitalizar as cidades, recuperar e descontaminar zonas industriais abandonadas, incluindo zonas de reconversão	FEDER	68,96%	49,71%	72,10%	71,67%	99,41%	49,42%
<b>Exo 7 - Transportes Sustentáveis e Principais Redes de Infraestruturas</b>		<b>88,11%</b>	<b>87,56%</b>	<b>99,37%</b>	<b>99,42%</b>	<b>100,05%</b>	<b>87,60%</b>
PI 7.2 - A melhoria da mobilidade regional através da ligação dos nós secundários e terciários às infraestruturas de RTE-T	FEDER	94,46%	94,25%	99,77%	99,63%	99,86%	94,12%
PI 7.3 - O desenvolvimento e a melhoria	FEDER	79,63%	78,63%	98,74%	99,09%	100,35%	78,91%
<b>Exo 8 - Emprego e Mobilidade Laboral</b>		<b>95,11%</b>	<b>82,10%</b>	<b>86,32%</b>	<b>87,83%</b>	<b>101,75%</b>	<b>83,54%</b>
PI 8.1 - Acesso ao emprego pelos candidatos a emprego e os inativos, incluindo desempregados de longa duração e pessoas afastadas do mercado de trabalho	FSE	99,81%	91,14%	91,31%	92,32%	101,10%	92,14%
PI 8.3 - Emprego por conta própria, empreendedorismo e criação de empresas, incluindo micro, pequenas e médias empresas inovadoras	FSE	97,25%	97,25%	100,00%	100,00%	100,00%	97,25%
PI 8.4 - Igualdade entre homens e mulheres em todos os domínios, incluindo no acesso ao emprego, na progressão na carreira, na conciliação da vida profissional e privada e na promoção da igualdade de remuneração para trabalho igual	FSE	57,04%	29,90%	52,42%	59,56%	113,62%	33,97%
PI 8.5 - Adaptação à mudança dos trabalhadores, das empresas e dos empresários	FSE	78,86%	48,21%	61,14%	65,06%	106,42%	51,31%
<b>Exo 9 - Inclusão Social e Combate à Pobreza</b>		<b>91,18%</b>	<b>84,43%</b>	<b>92,59%</b>	<b>93,00%</b>	<b>100,44%</b>	<b>84,80%</b>
PI 9.1 - Inclusão ativa, inclusivamente com vista a promover oportunidades iguais e a participação ativa e melhorar a empregabilidade	FSE	96,86%	91,90%	94,87%	95,34%	100,49%	92,35%
PI 9.4 - Melhoria do acesso a serviços sustentáveis, de grande qualidade e a preços comportáveis, momento cuidados de saúde e serviços sociais de interesse geral	FSE	89,19%	89,19%	100,00%	100,70%	100,70%	89,82%
PI 9.5 - Promoção do empreendedorismo social e da integração profissional nas empresas sociais e da economia social e solidária para facilitar o acesso ao emprego	FSE	13,92%	13,92%	100,00%	100,00%	100,00%	13,92%
PI 9.7 - Investimentos na saúde e nas infraestruturas sociais que contribuem para o desenvolvimento nacional, regional e local, a redução das desigualdades de saúde	FEDER	85,65%	77,04%	89,95%	90,30%	100,39%	77,34%
<b>Exo 10 - Ensino e Aprendizagem ao Longo da Vida</b>		<b>97,21%</b>	<b>78,54%</b>	<b>80,79%</b>	<b>82,05%</b>	<b>101,55%</b>	<b>79,76%</b>
PI 10.1 - Melhoria da qualidade, da eficiência e do acesso ao ensino superior e equivalente, com vista a aumentar os níveis de participação e de habilitações, particularmente para pessoas desfavorecidas	FSE	73,44%	15,28%	20,80%	27,89%	134,05%	20,48%
PI 10.2 - Melhoria da qualidade, da eficiência e do acesso ao ensino superior e equivalente, com vista a aumentar os níveis de participação e de habilitações, particularmente para pessoas desfavorecidas	FSE	87,89%	82,63%	94,01%	92,86%	98,77%	81,61%
PI 10.3 - Melhoria da igualdade de acesso à aprendizagem ao longo da vida para todas as faixas etárias em contextos formais, não formais e informais, atualização do conhecimento, das aptidões e das competências dos trabalhadores	FSE	83,51%	69,95%	83,76%	87,93%	104,97%	73,43%
PI 10.4 - Melhoria da relevância dos sistemas de ensino e da formação para o mercado de trabalho, facilitar a transição da educação para o trabalho e reforçar os sistemas de ensino e formação profissionais e respetiva qualidade	FSE	112,36%	85,91%	76,45%	77,87%	101,85%	87,49%
PI 10.5 - Desenvolvimento das infraestruturas educativas e formativas	FEDER	90,59%	78,32%	86,45%	86,50%	100,05%	78,36%
<b>Exo 11 - Capacidade Institucional e Administração Pública Eficiente</b>		<b>100,00%</b>	<b>3,40%</b>	<b>3,40%</b>	<b>5,25%</b>	<b>154,41%</b>	<b>5,25%</b>
PI 11.1 - Investimento nas capacidades institucionais e na eficiência das administrações e dos serviços públicos, a nível nacional, regional e local, a fim de realizar reformas, legislar melhor e governar bem	FSE	100,00%	3,40%	3,40%	5,25%	154,41%	5,25%
<b>Exo 12 - Alocação Específica para a Ultraperiferia</b>		<b>99,01%</b>	<b>99,01%</b>	<b>100,00%</b>	<b>100,00%</b>	<b>100,00%</b>	<b>99,01%</b>
PI 12.3 - Contratos de financiamento das Obrigações de Serviço Público nas Regiões Ultraperiféricas	FEDER	99,01%	99,01%	100,00%	100,00%	100,00%	99,01%
<b>Exo 13 - Assistência Técnica</b>		<b>98,79%</b>	<b>94,91%</b>	<b>96,07%</b>	<b>96,07%</b>	<b>100,00%</b>	<b>94,91%</b>
PI 13.1 - AT	FEDER	98,79%	94,91%	96,07%	96,07%	100,00%	94,91%
<b>Exo 14 - Promoção da recuperação da crise no contexto da Pandemia de COVID-19 - FEDER</b>		<b>55,53%</b>	<b>54,01%</b>	<b>97,27%</b>	<b>97,27%</b>	<b>0,00%</b>	<b>0,00%</b>
PI 14.1 - Promoção da recuperação da crise no contexto da Pandemia de COVID-19 - FEDER	FEDER	55,53%	54,01%	97,27%	97,27%	0,00%	0,00%
<b>Exo 15 - Promoção da recuperação da crise no contexto da Pandemia de COVID-19 - FSE</b>		<b>0,00%</b>	<b>0,00%</b>	<b>0,00%</b>	<b>0,00%</b>	<b>0,00%</b>	<b>0,00%</b>
PI 15.1 - Promoção da recuperação da crise no contexto da Pandemia de COVID-19 - FSE	FSE	0,00%	0,00%	0,00%	0,00%	0,00%	0,00%
<b>PO AÇORES 2020</b>		<b>105,78%</b>	<b>71,60%</b>	<b>67,69%</b>	<b>68,14%</b>	<b>100,67%</b>	<b>72,08%</b>
<b>FEDER</b>		<b>96,20%</b>	<b>68,80%</b>	<b>61,67%</b>	<b>61,77%</b>	<b>100,16%</b>	<b>68,91%</b>
<b>FSE</b>		<b>84,89%</b>	<b>78,22%</b>	<b>84,88%</b>	<b>86,34%</b>	<b>101,71%</b>	<b>79,56%</b>

DOMÍNIOS DE ATIVIDADE ECONÓMICA (DAE)	APROVADO		EXECUTADO		PAGO
	Invest. Elegível	Fundo	Invest. Elegível	Fundo	Fundo
<b>Exo 1 - Investigação, Desenvolvimento Tecnológico e Inovação</b>	<b>25 756 478</b>	<b>21 531 726</b>	<b>15 431 257</b>	<b>12 993 778</b>	<b>12 975 977</b>
1 Agricultura e silvicultura	178 399	142 720	38 233	30 586	30 594
14 Comércio por grosso e a retalho	157 263	117 051	0	0	0
17 Atividades imobiliárias, alugueres e serviços prestados às empresas	24 749 904	20 762 175	15 380 478	12 952 527	12 945 383
21 Atividades de ação social, serviços comunitários, sociais e pessoais	592 745	443 340	0	0	0
23 Indústrias criativas, artísticas, de entretenimento e recreativas	78 167	66 442	12 547	10 665	0
<b>Exo 2 - Melhorar o Acesso à Tecnologias da Informação e da Comunicação</b>	<b>23 593 877</b>	<b>20 054 795</b>	<b>14 616 297</b>	<b>12 423 852</b>	<b>12 501 556</b>
13 Atividades de informação e de comunicação, incluindo telecomunicações, atividades dos serviços de informação, programação informática, consultoria e atividades conexas	20 954 129	17 811 009	13 986 989	11 888 941	11 959 700
18 Administração pública	2 639 748	2 243 786	629 308	534 911	541 856
<b>Exo 3 - Competitividade das Empresas Regionais</b>	<b>779 041 843</b>	<b>457 605 360</b>	<b>345 875 121</b>	<b>181 143 204</b>	<b>181 945 058</b>
1 Agricultura e silvicultura	478 745	431 274	187 001	163 803	163 803
2 Pesca e aquacultura	19 946	19 946	0	0	0
3 Indústrias alimentares e das bebidas	64 378 581	37 098 247	27 289 422	10 087 061	10 087 061
4 Fabrico de têxteis e produtos têxteis	773 652	513 089	88 596	39 294	39 294
5 Fabricação de equipamento de transporte	345 185	220 432	321 355	200 129	200 129
6 Fabricação de produtos informáticos, eletrónicos e óticos	8 680	8 680	0	0	0
7 Outras indústrias transformadoras diversas	22 991 253	11 769 771	11 106 491	4 770 191	4 770 191
8 Indústrias extrativas (incluindo extração de materiais para a produção de energia)	5 770 493	4 640 792	5 314 581	4 342 217	4 342 217
9 Construção	203 754	104 901	132 179	59 480	59 480
11 Captação, tratamento e distribuição de água; saneamento, gestão de resíduos e despoluição	888 453	272 418	98 503	44 326	44 326
12 Transporte e armazenagem	30 414 073	14 190 756	9 135 893	3 177 500	3 177 500
13 Atividades de informação e de comunicação, incluindo telecomunicações, atividades dos serviços de informação, programação informática, consultoria e atividades conexas	2 824 477	1 819 920	1 284 514	624 766	624 766
14 Comércio por grosso e a retalho	39 115 602	18 841 394	22 424 846	8 814 685	8 814 685
15 Turismo, serviços de alojamento e restauração	418 264 992	228 174 290	139 203 025	59 570 914	59 570 914
16 Atividades financeiras e de seguros	20 030 015	20 019 678	5 014 588	5 011 730	5 011 730
17 Atividades imobiliárias, alugueres e serviços prestados às empresas	81 363 540	66 697 907	71 194 253	58 282 325	59 053 713
18 Administração pública	11 854 425	10 076 261	2 460 246	2 091 209	2 099 935
19 Educação	357 627	259 919	150 602	98 593	98 593
20 Atividades de saúde humana	46 876 905	23 594 259	33 238 703	15 658 484	15 658 484
21 Atividades de ação social, serviços comunitários, sociais e pessoais	25 704 604	15 328 858	12 802 019	6 352 197	6 373 935
22 Atividades associadas ao ambiente e às alterações climáticas	3 788 403	1 855 222	3 330 077	1 135 216	1 135 216
23 Indústrias criativas, artísticas, de entretenimento e recreativas	2 588 437	1 567 347	1 098 228	619 083	619 083
<b>Exo 4 - Economia de Baixo Carbono</b>	<b>48 255 581</b>	<b>40 633 454</b>	<b>14 436 706</b>	<b>12 175 253</b>	<b>12 226 094</b>
8 Indústrias extrativas (incluindo extração de materiais para a produção de energia)	5 905 444	5 019 627	3 986 962	3 388 917	3 449 113
10 Eletricidade, gás, vapor, água quente e ar condicionado	38 291 751	32 547 988	8 797 032	7 477 477	7 477 477
12 Transporte e armazenagem	556 806	473 285	220 100	187 085	177 731
16 Atividades financeiras e de seguros	951 517	425 000	237 879	106 250	106 250
18 Administração pública	2 550 063	2 167 553	1 194 733	1 015 523	1 015 523
<b>Exo 5 - Alterações Climáticas e Prevenção e Gestão de Riscos</b>	<b>52 405 501</b>	<b>44 544 676</b>	<b>43 263 616</b>	<b>36 774 073</b>	<b>37 132 798</b>
8 Indústrias extrativas (incluindo extração de materiais para a produção de energia)	1 118 040	950 334	0	0	0
18 Administração pública	51 287 462	43 594 342	43 263 616	36 774 073	37 132 798
<b>Exo 6 - Ambiente e Eficiência dos Recursos</b>	<b>92 171 189</b>	<b>76 947 473</b>	<b>68 121 366</b>	<b>57 553 652</b>	<b>57 075 538</b>
8 Indústrias extrativas (incluindo extração de materiais para a produção de energia)	227 610	193 469	58 292	49 548	0
11 Captação, tratamento e distribuição de água; saneamento, gestão de resíduos e despoluição	28 932 999	24 593 049	22 353 136	19 000 165	18 911 552
16 Atividades financeiras e de seguros	3 344 750	1 445 000	836 188	361 250	361 250
18 Administração pública	51 921 875	44 133 593	38 608 671	32 817 370	32 477 414
22 Atividades associadas ao ambiente e às alterações climáticas	7 743 955	6 582 362	6 265 080	5 325 318	5 325 318
<b>Exo 7 - Transportes Sustentáveis e Principais Redes de Infraestruturas</b>	<b>29 023 879</b>	<b>24 670 297</b>	<b>28 882 294</b>	<b>24 549 950</b>	<b>24 527 623</b>
8 Indústrias extrativas (incluindo extração de materiais para a produção de energia)	17 781 469	15 114 248	17 781 469	15 114 248	15 058 958
12 Transporte e armazenagem	11 242 410	9 556 048	11 100 825	9 435 702	9 468 665
<b>Exo 8 - Emprego e Mobilidade Laboral</b>	<b>126 848 138</b>	<b>107 816 830</b>	<b>109 494 246</b>	<b>93 067 737</b>	<b>94 700 444</b>
15 Turismo, serviços de alojamento e restauração	8 132	6 496	8 132	6 496	6 496
17 Atividades imobiliárias, alugueres e serviços prestados às empresas	887 323	754 224	173 162	147 187	173 109
18 Administração pública	123 819 652	105 246 704	109 145 831	92 773 956	94 265 454
19 Educação	1 975 723	1 677 469	1 616 633	135 492	242 897
21 Atividades de ação social, serviços comunitários, sociais e pessoais	155 102	131 837	5 488	4 665	12 474
23 Indústrias criativas, artísticas, de entretenimento e recreativas	106	90	0	0	13
<b>Exo 9 - Inclusão Social e Combate à Pobreza</b>	<b>204 194 573</b>	<b>176 058 267</b>	<b>189 424 869</b>	<b>163 062 228</b>	<b>163 737 829</b>
18 Administração pública	128 194 002	111 457 781	118 153 816	102 481 833	102 919 322
20 Atividades de saúde humana	37 119 012	31 551 161	34 293 312	29 149 315	29 434 511
21 Atividades de ação social, serviços comunitários, sociais e pessoais	38 881 559	33 049 325	36 977 741	31 431 080	31 383 995
<b>Exo 10 - Ensino e Aprendizagem ao Longo da Vida</b>	<b>270 853 451</b>	<b>230 215 345</b>	<b>219 006 138</b>	<b>186 144 285</b>	<b>188 880 597</b>
1 Agricultura e silvicultura	85 283	72 377	78 094	66 266	67 130
14 Comércio por grosso e a retalho	2 759 736	2 345 775	2 428 586	2 064 298	2 060 719
15 Turismo, serviços de alojamento e restauração	852 434	724 173	848 840	721 118	721 549
17 Atividades imobiliárias, alugueres e serviços prestados às empresas	5 243 744	4 457 126	4 928 595	4 189 249	4 138 686
18 Administração pública	13 581 230	11 544 045	9 564 886	8 130 153	9 069 641
19 Educação	216 132 713	183 704 279	173 962 479	147 858 735	149 520 798
21 Atividades de ação social, serviços comunitários, sociais e pessoais	31 857 362	27 077 764	26 869 079	22 837 723	23 022 090
23 Indústrias criativas, artísticas, de entretenimento e recreativas	340 949	289 807	325 580	276 743	279 985
<b>Exo 11 - Capacidade Institucional e Administração Pública Eficiente</b>	<b>79 060</b>	<b>67 201</b>	<b>2 688</b>	<b>2 285</b>	<b>3 528</b>
18 Administração pública	79 060	67 201	2 688	2 285	3 528
<b>Exo 12 - Alocação Específica para a Ultraperiferia</b>	<b>66 975 977</b>	<b>56 929 580</b>	<b>66 975 977</b>	<b>56 929 580</b>	<b>56 929 580</b>
12 Transporte e armazenagem	66 975 977	56 929 580	66 975 977	56 929 580	56 929 580
<b>Exo 13 - Assistência Técnica</b>	<b>8 717 012</b>	<b>7 409 460</b>	<b>8 381 353</b>	<b>7 124 150</b>	<b>7 117 955</b>
18 Administração pública	8 717 012	7 409 460	8 381 353	7 124 150	7 117 955
<b>Exo 13 - Assistência Técnica</b>	<b>40 433 249</b>	<b>40 433 249</b>	<b>39 329 780</b>	<b>39 329 780</b>	<b>39 329 780</b>
3 Indústrias alimentares e das bebidas	23 229	23 229	23 229	23 229	23 229
4 Fabrico de têxteis e produtos têxteis	9 125	9 125	9 125	9 125	9 125
7 Outras indústrias transformadoras diversas	55 096	55 096	55 096	55 096	55 096
12 Transporte e armazenagem	3 791 103	3 791 103	3 716 413	3 716 413	3 716 413
13 Atividades de informação e de comunicação, incluindo telecomunicações, atividades dos serviços de informação, programação informática, consultoria e atividades conexas	27 945	27 945	25 450	25 450	25 450
14 Comércio por grosso e a retalho	7 288 384	7 288 384	7 027 488	7 027 488	7 027 488
15 Turismo, serviços de alojamento e restauração	22 947 057	22 947 057	22 465 833	22 465 833	22 465 833
17 Atividades imobiliárias, alugueres e serviços prestados às empresas	2 391 704	2 391 704	2 273 540	2 273 540	2 273 540
19 Educação	118 165	118 165	114 425	114 425	114 425
20 Atividades de saúde humana	274 395	274 395	267 035	267 035	267 035
21 Atividades de ação social, serviços comunitários, sociais e pessoais	2 754 527	2 754 527	2 623 724	2 623 724	2 623 724
23 Indústrias criativas, artísticas, de entretenimento e recreativas	752 518	752 518	728 421	728 421	728 421
<b>PO AÇORES 2020</b>	<b>1 768 347 706</b>	<b>1 304 817 704</b>	<b>1 163 241 709</b>	<b>883 273 869</b>	<b>889 084 356</b>
	<b>1 768 347 706</b>	<b>1 304 817 704</b>	<b>1 163 241 709</b>	<b>883 273 869</b>	<b>889 084 356</b>

TIPO DE BENEFICIÁRIO	APROVADO			EXECUTADO		PAGO
	Nº Candidaturas	Invest. Elegível	Fundo	Invest. Elegível	Fundo	Fundo
<b>Eixo 1 - Investigação, Desenvolvimento Tecnológico e Inovação</b>	<b>80</b>	<b>25 756 478</b>	<b>21 531 726</b>	<b>15 431 257</b>	<b>12 993 778</b>	<b>12 975 977</b>
Governo / Direções Regionais	2	9 618 833	8 176 008	8 528 708	7 249 402	7 249 402
Fundo / Institutos	16	2 502 442	2 127 076	1 243 965	1 057 370	1 052 283
Universidade / Fundações	38	8 087 397	6 874 288	3 777 890	3 211 206	3 199 529
Empresas Privadas	24	5 547 805	4 354 354	1 880 695	1 475 800	1 474 764
<b>Eixo 2 - Melhorar o Acesso à Tecnologias da Informação e da Comunicação, bem como a sua Utilização e</b>	<b>36</b>	<b>23 593 877</b>	<b>20 054 795</b>	<b>14 616 297</b>	<b>12 423 852</b>	<b>12 501 556</b>
Governo / Direções Regionais	11	11 109 224	9 442 840	7 396 188	6 286 760	6 286 760
Fundo / Institutos	3	2 267 130	1 927 060	1 938 905	1 648 069	1 571 841
Setor Empresarial Público	2	1 136 020	965 617	931 960	792 166	792 166
Autarquias Locais / Serviços e Empresas Municipais	20	9 081 504	7 719 278	4 349 244	3 696 857	3 850 789
<b>Eixo 3 - Competitividade das Empresas Regionais</b>	<b>2 830</b>	<b>779 041 843</b>	<b>457 505 360</b>	<b>345 875 121</b>	<b>181 143 204</b>	<b>181 945 058</b>
Governo / Direções Regionais	17	10 371 347	8 815 645	9 306 320	7 910 372	7 903 816
Fundo / Institutos	11	4 815 486	4 093 163	4 609 637	3 918 192	4 603 612
Setor Empresarial Público	14	11 687 015	9 933 963	11 550 618	9 818 025	9 818 026
Autarquias Locais / Serviços e Empresas Municipais	18	15 826 220	13 452 287	4 905 935	4 170 045	4 178 771
Associação sem fins lucrativos	40	47 633 134	40 488 164	41 857 815	35 579 142	35 693 406
Empresas Privadas	2 723	668 708 641	360 722 138	268 644 796	114 747 427	114 747 427
Setor Financeiro	7	20 000 000	20 000 000	5 000 000	5 000 000	5 000 000
<b>Eixo 4 - Economia de Baixo Carbono</b>	<b>26</b>	<b>48 255 581</b>	<b>40 633 454</b>	<b>14 436 706</b>	<b>12 175 253</b>	<b>12 226 094</b>
Governo / Direções Regionais	8	1 611 426	1 369 712	1 468 656	1 248 357	1 248 357
Setor Empresarial Público	2	37 388 664	31 780 365	7 893 945	6 709 853	6 709 853
Autarquias Locais / Serviços e Empresas Municipais	14	8 083 873	6 871 292	4 616 126	3 923 707	3 983 903
Empresas Privadas	1	220 100	187 085	220 100	187 085	177 731
Setor Financeiro	1	951 517	425 000	237 879	106 250	106 250
<b>Eixo 5 - Alterações Climáticas e Prevenção e Gestão de Riscos</b>	<b>71</b>	<b>52 405 501</b>	<b>44 544 676</b>	<b>43 263 616</b>	<b>36 774 073</b>	<b>37 132 798</b>
Governo / Direções Regionais	45	43 810 997	37 239 348	37 287 044	31 693 988	31 986 803
Fundo / Institutos	1	505 798	429 928	505 798	429 928	429 928
Autarquias Locais / Serviços e Empresas Municipais	25	8 088 706	6 875 400	5 470 774	4 650 158	4 716 067
<b>Eixo 6 - Ambiente e Eficiência dos Recursos</b>	<b>108</b>	<b>92 171 189</b>	<b>76 947 473</b>	<b>68 121 366</b>	<b>57 553 652</b>	<b>57 075 535</b>
Governo / Direções Regionais	25	37 384 809	31 777 088	32 277 046	27 435 489	27 118 056
Setor Empresarial Público	1	442 472	376 101	442 472	376 101	376 101
Autarquias Locais / Serviços e Empresas Municipais	81	50 999 158	43 349 284	34 565 661	29 380 812	29 220 128
Setor Financeiro	1	3 344 750	1 445 000	836 188	361 250	361 250
<b>Eixo 7 - Transportes Sustentáveis e Principais Redes de Infraestruturas</b>	<b>28</b>	<b>29 023 879</b>	<b>24 670 297</b>	<b>28 882 294</b>	<b>24 549 950</b>	<b>24 527 623</b>
Governo / Direções Regionais	18	22 681 700	19 279 445	22 645 768	19 248 903	19 193 612
Setor Empresarial Público	10	6 342 179	5 390 852	6 236 526	5 301 047	5 334 011
<b>Eixo 8 - Emprego e Mobilidade Laboral</b>	<b>66</b>	<b>126 846 038</b>	<b>107 816 820</b>	<b>109 494 246</b>	<b>93 067 797</b>	<b>94 700 444</b>
Fundo / Institutos	28	123 819 652	105 246 704	109 145 831	92 773 956	94 265 454
Ensino Profissional	38	3 026 386	2 570 116	348 415	293 841	434 990
<b>Eixo 9 - Inclusão Social e Combate à Pobreza</b>	<b>59</b>	<b>204 194 573</b>	<b>176 058 267</b>	<b>189 424 869</b>	<b>163 062 228</b>	<b>163 737 828</b>
Governo / Direções Regionais	53	94 271 208	82 623 407	85 097 736	74 384 166	74 627 656
Fundo / Institutos	4	109 176 130	92 799 711	103 579 898	88 042 913	88 475 022
Setor Empresarial Público	1	727 577	618 441	727 577	618 441	618 441
Ensino Profissional	1	19 657	16 709	19 657	16 709	16 709
<b>Eixo 10 - Ensino e Aprendizagem ao Longo da Vida</b>	<b>302</b>	<b>270 853 451</b>	<b>230 215 345</b>	<b>219 006 138</b>	<b>186 144 285</b>	<b>188 880 597</b>
Governo / Direções Regionais	8	103 400 036	87 890 031	88 836 058	75 510 649	75 510 649
Fundo / Institutos	2	1 436 353	1 220 900	0	0	728 423
Autarquias Locais / Serviços e Empresas Municipais	6	6 654 024	5 655 921	6 486 220	5 513 287	5 405 195
Ensino Profissional	286	159 363 037	135 448 494	123 683 860	105 120 349	107 236 330
<b>Eixo 11 - Capacidade Institucional e Administração Pública Eficiente</b>	<b>1</b>	<b>79 060</b>	<b>67 201</b>	<b>2 688</b>	<b>2 285</b>	<b>3 528</b>
Fundo / Institutos	1	79 060	67 201	2 688	2 285	3 528
<b>Eixo 12 - Alocação Específica para a Ultraperiferia</b>	<b>3</b>	<b>66 975 977</b>	<b>56 929 580</b>	<b>66 975 977</b>	<b>56 929 580</b>	<b>56 929 580</b>
Governo / Direções Regionais	3	66 975 977	56 929 580	66 975 977	56 929 580	56 929 580
<b>Eixo 13 - Assistência Técnica</b>	<b>10</b>	<b>8 717 012</b>	<b>7 409 460</b>	<b>8 381 353</b>	<b>7 124 150</b>	<b>7 117 955</b>
Governo / Direções Regionais	10	8 717 012	7 409 460	8 381 353	7 124 150	7 117 955
<b>Eixo 14 - Promoção da recuperação da crise no contexto da Pandemia de COVID-19 - FEDER</b>	<b>5 557</b>	<b>40 433 249</b>	<b>40 433 249</b>	<b>39 329 780</b>	<b>39 329 780</b>	<b>39 329 780</b>
Empresas Privadas	5 557	40 433 249	40 433 249	39 329 780	39 329 780	39 329 780
<b>PO AÇORES 2020</b>	<b>9 177</b>	<b>1 768 347 706</b>	<b>1 304 817 704</b>	<b>1 163 241 709</b>	<b>883 273 869</b>	<b>889 084 356</b>



## CONCEITOS E NOTAS EXPLICATIVAS

### SOBRE O PROCESSO DOS AVISOS:

**Aviso ou período de candidatura** | Fase de apresentação, admissão e seleção de candidaturas que dá origem a uma decisão para a atribuição de financiamento às operações que vierem a ser aprovadas e contratadas pelos beneficiários.

O Aviso ou período de candidatura pode ainda revestir-se da figura de convite, quando o mesmo é dirigido a um conjunto pré-estabelecido de entidades.

Os Avisos dizem respeito a tipologias elegíveis num regulamento específico, ou a um subconjunto destas, enquadradas num Programa Operacional e num eixo prioritário. Excecionalmente, no caso de tipologias não previstas em regulamento específico, a sua definição constará em sede de aviso de abertura de concurso.

No Aviso ou período de candidatura, são estabelecidas as datas de início e de encerramento bem como a dotação orçamental de fundo comunitário a atribuir na sequência do inerente processo de seleção.

Podem existir ainda períodos de candidatura em aberto/em contínuo (com ou sem dotação orçamental explicitada), ou seja, que vigoram até à execução financeira integral da(s) tipologia(s) em causa ou, caso exista, da respetiva dotação orçamental.

**Aviso ou período de candidatura em aberto** | Aviso ou período de candidatura com prazo para submissão de candidaturas a decorrer.

**Aviso ou período de candidatura em contínuo** | Aviso ou período de candidatura é transversal ao período de programação.

**Aviso ou período de candidatura encerrado** | Aviso ou período de candidatura cujo prazo para submissão de candidaturas está terminado.

### SOBRE O PROCESSO DAS CANDIDATURAS:

**Candidatura** | Pedido formal de apoio financeiro público (nacional e/ou comunitário) apresentado pelo beneficiário à Autoridade de Gestão de um Programa Operacional (PO) ou Organismo Intermédio, com vista a garantir a realização de projetos elegíveis financiados no âmbito do PO, que prosseguem os objetivos do eixo prioritário em que se enquadram.

A candidatura formaliza-se através do preenchimento de um formulário tipo – no qual é, nomeadamente, descrita a operação a financiar, os seus objetivos, a sua sustentabilidade, o calendário de execução e a programação financeira – e demais documentação exigida para a sua instrução. A candidatura passa a designar-se operação aquando da sua aprovação.

**Candidatura apresentada** | Candidatura/Pedido de Apoio/Plano ou Estratégia submetida a um Aviso ou período de candidatura (em contínuo/aberto ou encerrado). Nos casos de avisos ou períodos de candidatura encerrados apenas se consideram as candidaturas submetidas dentro dos prazos estabelecidos.

**Candidatura em análise de admissibilidade** | Candidatura/ Pedido de Apoio/ Plano ou Estratégia apresentada cujo processo de verificação das condições de admissão não se encontra concluído.

**Candidatura admitida** | Candidatura/Pedido de Apoio/Plano ou Estratégia apresentada que cumpre os requisitos de admissibilidade aplicáveis e que, portanto, é aceite pela Autoridade de Gestão ou em quem esta tenha delegado, para integrar o processo de seleção. Todas as candidaturas admitidas passam para a análise de mérito, após a qual assumem um dos seguintes estados: aprovada, não aprovada.

**Candidatura não admitida** | Candidatura/Pedido de Apoio/Plano ou Estratégia submetida a um aviso ou período de candidatura, nos prazos estabelecidos, que não cumpre os requisitos formais de admissibilidade aplicáveis, e como tal, não aceite pela Autoridade de Gestão / Organismo Intermédio para integrar o processo de seleção. As candidaturas consideradas não elegíveis, por qualquer razão que não resulte da respetiva análise de mérito, serão contabilizadas como não admitidas.

**Candidatura em análise de mérito** | Candidatura/Pedido de Apoio/Plano ou Estratégia admitida cujo processo de apreciação não se encontra concluído. Caso não existam desistências até e durante a fase de análise de mérito, as candidaturas neste estado poderão ser apuradas pela Autoridade de Gestão pela diferença entre o total de candidaturas admitidas e o somatório entre as candidaturas aprovadas e não aprovadas.

**Candidatura aprovada (operação)** | Candidatura/Pedido de Apoio/Plano ou Estratégia selecionada e com decisão de aprovação e consequente cofinanciamento. O volume de candidaturas aprovadas é líquido de desistências (ocorridas na fase de audiência prévia e, como tal, antes de concluído o processo de aprovação). Corresponde, em regra, à primeira decisão de aprovação, salvo nos casos em que tal não é possível de apurar (correspondendo aí à decisão de aprovação vigente, incluindo reprogramações).

**Candidatura não aprovada** | Candidatura/Pedido de Apoio/Plano ou Estratégia admitida e sobre a qual a Autoridade de Gestão emite uma decisão que não dá origem a cofinanciamento. A ausência do cofinanciamento pode resultar da falta de mérito da candidatura (reprovada) ou de dotação orçamental insuficiente. As candidaturas com parecer “não elegível” devido ao mérito da operação serão contabilizadas como “não aprovadas”.

**Candidatura desistida** | Candidatura/Pedido de Apoio/Plano ou Estratégia apresentada e cujo processo de admissibilidade ou de aprovação não foi concluído por iniciativa do beneficiário, antes da comunicação de cofinanciamento.

**Candidatura anulada** | Candidatura/Pedido de Apoio aprovada e cuja comunicação de cofinanciamento teve lugar, mas, por iniciativa do beneficiário ou por incumprimento legal, não celebra o respetivo contrato, ou não assina o termo de aceitação.

**Candidatura contratada** | Candidatura/Pedido de Apoio aprovada que foi objeto de celebração de um contrato de financiamento com o beneficiário ou de assinatura de termo de aceitação.

**Candidatura revogada** | Candidatura/Pedido de Apoio aprovada com revogação da decisão de cofinanciamento após a celebração de contrato, independentemente de a rescisão ter sido promovida pelo beneficiário ou pela Autoridade de Gestão ou equiparado Organismo Intermédio.

**Operação em execução** | Operação/Pedido de Apoio/Plano ou Estratégia aprovada e contratada e que se encontra a executar as suas componentes físicas e os seus objetivos financeiros.

**Operação encerrada ou concluída** | Operação/Pedido de Apoio/Plano ou Estratégia fisicamente concluída e plenamente executada em relação à qual todos os pagamentos em causa foram efetuados pelos beneficiários e em que a comparticipação total correspondente

foi paga aos beneficiários respeitando os normativos em vigor no que se refere à legalidade e elegibilidade das despesas.

## SOBRE OS FINANCIAMENTOS:

**Dotação Fundo** | Valor dos fundos europeus estruturais e de investimento programados para o atual período de programação.

**Dotação total a concurso** | Dotação global (fundo e contrapartida pública nacional, quando essa informação esteja disponível) prevista em determinado Aviso ou período de candidatura. Caso as candidaturas sejam submetidas a períodos de candidatura em contínuo, este campo será preenchido com o montante de Fundo associado ao Eixo Prioritário/Tipologia de intervenção quando este se encontre explicitado, nomeadamente, no respetivo aviso de abertura do período de candidatura. Nestes casos, sempre que exista um reforço da dotação a concurso, essa informação deverá ser atualizada.

**Fundo comunitário a concurso** | Dotação de fundo prevista no Aviso ou período de candidatura incluindo, quando aplicável, eventuais alterações ocorridas durante o período de apresentação de candidaturas.

**Investimento ou custo total** | Somatório da despesa elegível comparticipada e da despesa não comparticipada (que inclui a despesa elegível que não é objeto de apoio e a despesa não elegível) que seja considerada indispensável à prossecução dos objetivos da operação.

**Investimento ou custo total elegível** | Total da despesa pública e privada, considerada para efeitos de cofinanciamento pelos fundos comunitários.

**Investimento não elegível** | Montante de despesa associada a uma operação, cuja natureza ou data de realização não permitam o seu financiamento pelos fundos, sendo a sua cobertura assegurada pelo beneficiário.

**Fundo aprovado** | Valor dos fundos europeus estruturais e de investimento aprovados e inscritos na decisão de financiamento em vigor para cada operação.

**Fundo executado** | Corresponde à validação de despesas elegíveis que são consideradas necessárias para a execução satisfatória da operação.

**Despesa pública** | Qualquer participação pública no financiamento de operações proveniente do Orçamento do Estado, do Orçamento da Segurança Social, de autoridades regionais e locais, das Comunidades Europeias no âmbito dos FEEI e de outras iniciativas comunitárias e qualquer despesa equiparável. É considerada despesa equiparável qualquer participação no financiamento de operações proveniente do orçamento de organismos de direito público ou de associações de uma ou mais autoridades locais ou regionais ou de organismos públicos.

**Despesa certificada** | Procedimento formal através do qual a Autoridade de Certificação declara à Comissão Europeia que as despesas apresentadas para reembolso são elegíveis, que se encontram justificadas por faturas pagas, ou outros documentos contabilísticos de valor probatório equivalente, ou indicadores físicos de realização no caso de custos simplificados, e que foram realizadas no âmbito de operações devidamente aprovadas para financiamento a título de um Programa Operacional.

**Contrapartida pública nacional total aprovada/executada** | Qualquer participação pública para o financiamento de operações proveniente do Orçamento do Estado, de autoridades regionais e locais e qualquer despesa equiparável. É considerada despesa equiparável qualquer participação para o financiamento de operações proveniente do orçamento de organismos de direito público ou de associações de uma ou mais autoridades locais ou

regionais ou de organismos públicos. As fontes são repartidas pelo: OE – Orçamento de Estado, OSS- Orçamento da Segurança Social, AL – Autarquias Locais, RA – Regiões Autónomas, EP – Empresas Pública, ou outra(s) fonte(s).

**Financiamento privado** | Montante de participação privada no âmbito de uma operação.

**Pagamentos aos beneficiários** | Transferências diretas para os beneficiários a título de reembolso, de adiantamentos ou, no caso do FEADER, no âmbito do pagamento de ajudas forfetárias. O volume de pagamentos deve incluir valores ainda não recuperados relativos a dívidas, incluindo as que resultem de reprogramação/rescisão ou revogação de financiamentos, ou refletir a sua dedução após aquela recuperação.

**Pagamentos intermédios da CE** | Pagamentos realizados pela Comissão Europeia com base na despesa aprovada e certificada.

**Rácio pagamentos/programado** | Valor dos pagamentos efetuados aos beneficiários/valor da dotação de fundo programada.

**Taxa de financiamento** | Percentagem que o financiamento comunitário representa no custo total elegível de uma operação.

**Taxa de admissibilidade das candidaturas/Pedido de Apoio** | Candidaturas ou pedidos de apoio admitidos/ candidaturas e pedidos de apoio apresentados com análise de admissibilidade concluída.

**Taxa de admissibilidade do investimento ou custo total** | Valor do investimento ou custo total das candidaturas ou dos pedidos de apoio admitidos/valor do investimento ou custo total das candidaturas ou dos pedidos de apoio apresentados com análise de admissibilidade concluída.

**Taxa de aprovação bruta das candidaturas/Pedido de Apoio** | Candidaturas ou pedidos de apoio aprovados/ candidaturas ou pedido de apoio apresentados com análise de admissibilidade concluída.

**Taxa de aprovação bruta do investimento ou custo total** | Valor do investimento ou custo total das candidaturas ou dos pedidos de apoio aprovados /total de investimento ou custo total das candidaturas ou dos pedidos de apoio apresentados com análise de admissibilidade concluída.

**Taxa de aprovação líquida das candidaturas/Pedido de Apoio** | Candidaturas ou pedidos de apoio aprovados/ candidaturas ou pedido de apoio admitidos com análise de mérito concluída.

**Taxa de aprovação líquida do investimento ou custo total** | Valor do investimento ou custo total das candidaturas ou dos pedidos de apoio aprovados/total de investimento ou custo total das candidaturas ou dos pedidos de apoio admitidos com análise de mérito concluída.

**Taxa de contratação/aceitação das candidaturas** | Candidaturas ou pedido de apoio contratados/ candidaturas ou pedidos de apoio aprovados. Esta taxa reflete, em número de candidaturas, o desfasamento temporal entre o momento da aprovação e o momento da contratação.

**Taxa de contratação dos fundos comunitários** | Valor dos fundos das operações ou dos pedidos de apoio contratados/valor dos fundos das operações ou dos pedidos de apoio aprovados. Esta taxa reflete, em valor de fundo aprovado, o desfasamento temporal entre o momento da aprovação e o momento da contratação.

**Taxa de compromisso** | Valor do fundo aprovado associado às operações /valor da dotação do fundo programada.

**Taxa de execução** | Valor do fundo executado/valor da dotação de fundo programada.

**Taxa de realização** | Valor do fundo executado /valor do fundo aprovado associado às operações.

**Taxa de pagamento** | Valor do fundo pago aos beneficiários/valor do fundo aprovado associado às operações.

**Taxa de certificação do fundo programado** | Valor da despesa certificada de fundo comunitário (no caso do FEADER, o valor dos pagamentos elegíveis) /valor do fundo comunitário programado. Esta taxa pode refletir um desfasamento face à taxa de execução: por excesso, dado que a certificação de despesas é realizada à taxa de cofinanciamento do eixo prioritário, em alguns casos, superior à taxa média de cofinanciamento das operações aprovadas; e por defeito, devido ao desfasamento temporal entre validação e certificação de despesa.

**Taxa de reembolso** | Valor do fundo pago aos beneficiários, incluindo a beneficiários responsáveis pela execução de políticas públicas/valor do fundo executado. Sempre que este valor é superior a 100% significa que o montante pago por adiantamento(s) não certificáveis é superior ao valor do fundo comunitário associado à execução.

Para informação adicional consultar o sítio web do PO Açores 2020 em:  
<http://poacores2020.azores.gov.pt>.

## SIGLAS

- AG:** Autoridade de Gestão
- AP/PR:** Aprovado/Programado
- CE:** Comissão Europeia
- EX/AP:** Executado/Aprovado
- EX/PR:** Executado/Programado
- FEDER:** Fundo Europeu de Desenvolvimento Regional
- FEEI:** Fundos Europeus Estruturais e de Investimento
- FSE:** Fundo Social Europeu
- I&DT:** Investigação e Desenvolvimento Tecnológico
- IEJ:** Iniciativa Emprego Jovem
- MEuros:** milhões de euros
- M€:** milhões de euros
- PG/AP:** Pago/Aprovado
- PG/EX:** Pago/Executado
- PG/PR:** Pago/Programado
- PO:** Programa Operacional
- PT2020:** Portugal 2020
- p.p.:** pontos percentuais
- TIC:** Tecnologias de informação e de comunicação
- UE:** União Europeia

A informação apresentada neste Boletim tem por base os conceitos definidos na Norma n.º 08/AD&C/2015 – Orientações sobre o sistema de Monitorização do Portugal 2020.

